



**FONDO DE PROTECCIÓN DE LISIADOS Y DISCAPACITADOS
A CONSECUENCIA DEL CONFLICTO ARMADO**

**INFORME CONSOLIDADO DE LABORES
PLANES OPERATIVOS ANUALES 2019**

**GRAFICAS Y ESTADÍSTICAS
PERÍODO DE ABRIL A JUNIO 2019**

Según consta en ACTA No. 31.07.2019, ACUERDO No. 457.07.2019 de fecha 31 de julio de 2019

JULIO 2019

INDICE
CONSOLIDADO DE ESTADÍSTICA Y GRÁFICAS
DE PLANES DE TRABAJO DE LAS UNIDADES DE GESTIÓN
PERÍODO ABRIL A JUNIO 2019

	PÁGINA
2. Comisión Técnica Evaluadora	3
3. Unidad de Prestaciones y Rehabilitación	
3.1 Departamento de Atención y Orientación	5
3.2 Departamento de Pensiones y Beneficios Económicos	7
3.3 Departamento de Seguimiento y Control de Salud	10
3.3.1 Sección Salud Mental	13
3.4 Laboratorio de Prótesis	16
4. Unidad de Reinserción Social y Productiva	18
10. Unidad Jurídica	23
11. Unidad de Acceso a la Información Pública	25
12. Oficina Regional de San Miguel	27
13. Oficina Regional de Chalatenango	29
15. Departamento de Créditos	31
18. Comisión Especial de Apelaciones	33



GOBIERNO DE
EL SALVADOR

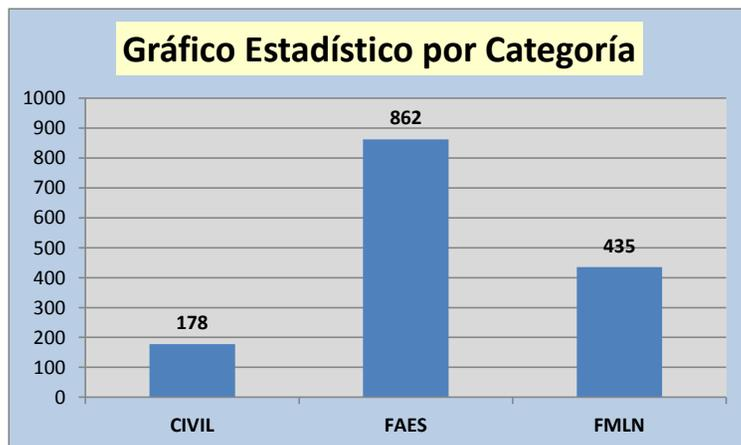
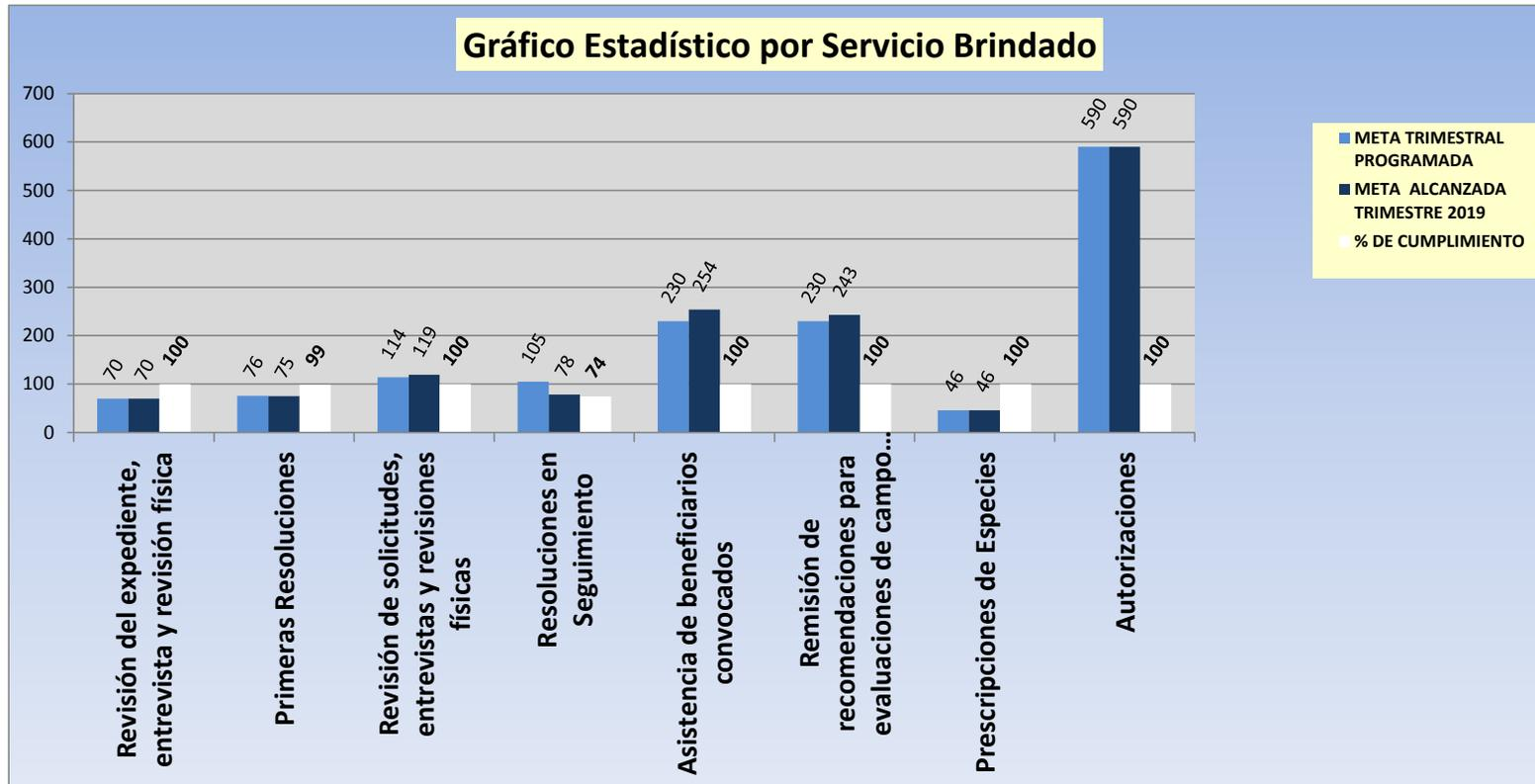
FOPROLYD

CUADRO ESTADÍSTICO POR SERVICIO, CATEGORÍA Y SEXO

2. COMISIÓN TÉCNICA EVALUADORA (CTE)

INFORME CONSOLIDADO TRIMESTRAL PLAN DE TRABAJO 2019 POR DEPARTAMENTO																		
ACTIVIDADES	META TRIMESTRAL PROGRAMADA	META ALCANZADA TRIMESTRE 2019	% DE CUMPLIMIENTO	UNIDAD DE MEDIDA DE LOS SERVICIOS	EJECUCION													
					San Salvador	Sonsonate	Santa Ana	La Libertad	Chalatenango	Ahuachapán	La paz	Cabañas	Cuscatlán	San Vicente	Usulután	San Miguel	La Unión	Morazán
Revisión del expediente, entrevista y revisión física	70	70	100	N° de nuevos casos revisados	24	2	6	10	0	2	0	6	8	7	1	2	0	2
Primeras Resoluciones	76	75	99	N° de primeras Resoluciones	20	2	0	9	13	0	4	2	8	6	4	5	1	1
Revisión de solicitudes, entrevistas y revisiones físicas	114	119	100	N° de solicitudes de Seguimientos	40	4	8	22	0	5	7	7	12	7	6	0	0	1
Resoluciones en Seguimiento	105	78	74	Resoluciones elaboradas	13	2	3	13	13	0	4	3	6	9	5	4	1	2
Asistencia de beneficiarios convocados	230	254	100	N° beneficiarios atendidos	43	10	11	18	38	7	22	12	28	17	16	13	3	16
Remisión de recomendaciones para evaluaciones de campo por la Unidad de Reinserción	230	243	100	N° de recomendaciones enviadas a URSYP	32	12	8	21	36	10	21	15	24	17	15	13	4	15
Prescripciones de Especies	46	46	100	N° de Especies prescritas	12	2	2	4	4	2	7	0	1	1	7	2	0	2
Autorizaciones	590	590	100	Autorizaciones de Especies	140	17	26	90	69	18	28	7	51	26	42	57	1	18
TOTALES	1475	97			324	51	64	187	173	44	93	52	138	90	96	96	10	57
CONSOLIDADO POR CATEGORIA				TOTALES	DATOS													
	CIVIL	178			26	0	14	15	33	0	13	10	17	12	6	19	1	12
	FAES	862			207	47	37	140	49	42	69	22	62	49	53	63	9	13
	FMLN	435			91	4	13	32	91	2	11	20	59	29	37	14	0	32
	TOTALES	1,475			324	51	64	187	173	44	93	52	138	90	96	96	10	57
CONSOLIDADO POR SEXO				TOTALES	DATOS													
	MUJERES	166			33	0	5	15	46	0	6	4	24	11	4	8	1	9
	HOMBRES	1309			291	51	59	172	127	44	87	48	114	79	92	88	9	48
	TOTALES	1,475			324	51	64	187	173	44	93	52	138	90	96	96	10	57

2. COMISIÓN TÉCNICA EVALUADORA (CTE)





GOBIERNO DE
EL SALVADOR

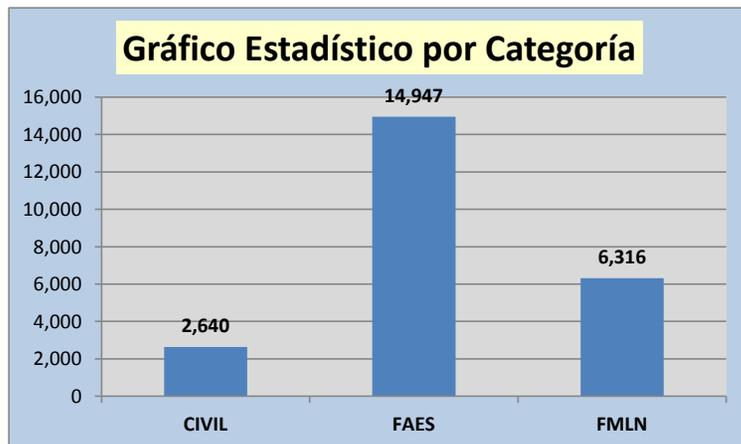
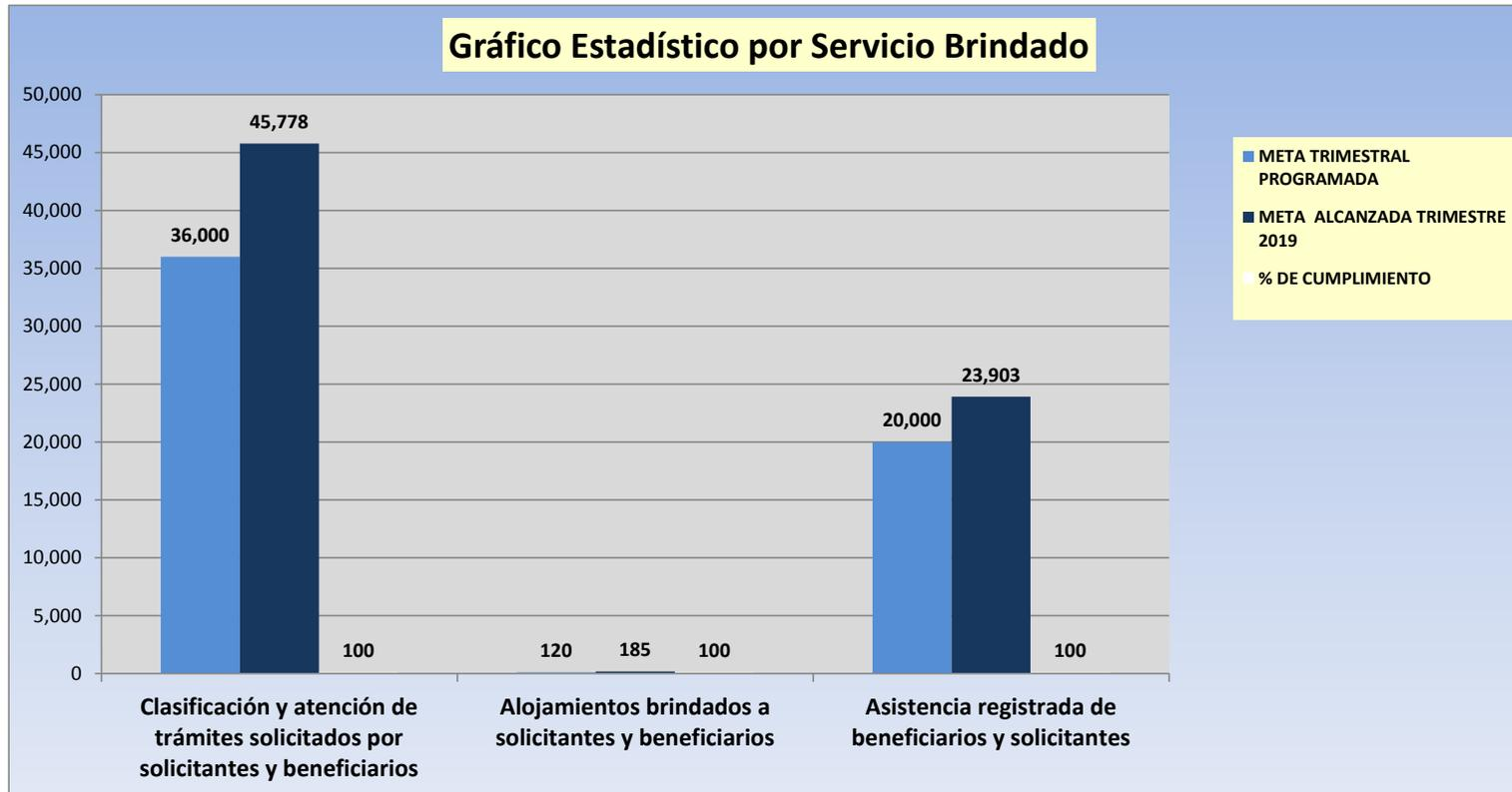
FOPROLYD

CUADRO ESTADÍSTICO POR SERVICIO, CATEGORÍA Y SEXO

3.1 DEPARTAMENTO DE ATENCION Y ORIENTACION (DAYOR)

INFORME CONSOLIDADO TRIMESTRAL PLAN DE TRABAJO 2019 POR DEPARTAMENTO																		
ACTIVIDADES	META TRIMESTRAL PROGRAMADA	META ALCANZADA TRIMESTRE 2019	% DE CUMPLIMIENTO	UNIDAD DE MEDIDA DE LOS SERVICIOS	EJECUCION													
					San Salvador	Sonsonate	Santa Ana	La Libertad	Chalatenango	Ahuachapán	La paz	Cabañas	Cuscatlán	San Vicente	Usulután	San Miguel	La Unión	Morazán
Clasificación y atención de trámites solicitados por solicitantes y beneficiarios	36,000	45,778	100	Trámites solicitados	14,848	2,628	2,145	6,109	1,241	1,520	3,572	1,762	5,235	3,322	2,391	499	89	417
Alojamientos brindados a solicitantes y beneficiarios	120	185	100	Alojamientos brindados	1	24	9	10	27	8	1	5	15	8	49	12	3	13
Asistencia registrada de beneficiarios y solicitantes	20,000	23,903	100	Asistencia registrada	7,772	1,355	1,119	3,197	643	793	1,847	917	2,721	1,732	1,258	273	48	228
	TOTALES	69866	100		22,621	4,007	3,273	9,316	1,911	2,321	5,420	2,684	7,971	5,062	3,698	784	140	658
CONSOLIDADO POR CATEGORIA				TOTALES	DATOS													
	CIVIL	2,640			843	59	159	398	72	10	202	186	273	208	137	45	5	43
	FAES	14,947			4,616	1,204	758	2,204	237	733	1,373	418	1,508	956	688	166	36	50
	FMLN	6,316			2,313	92	202	595	334	50	272	313	940	568	433	62	7	135
	TOTALES	23,903			7,772	1,355	1,119	3,197	643	793	1,847	917	2,721	1,732	1,258	273	48	228
CONSOLIDADO POR SEXO				TOTALES	DATOS													
	MUJERES	2,482			818	37	83	249	113	18	184	121	408	228	134	31	7	51
	HOMBRES	21,421			6,954	1,318	1,036	2,948	530	775	1,663	796	2,313	1,504	1,124	242	41	177
	TOTALES	23,903			7,772	1,355	1,119	3,197	643	793	1,847	917	2,721	1,732	1,258	273	48	228

3.1 DEPARTAMENTO DE ATENCION Y ORIENTACION (DAYOR)





GOBIERNO DE
EL SALVADOR

FOPROLYD

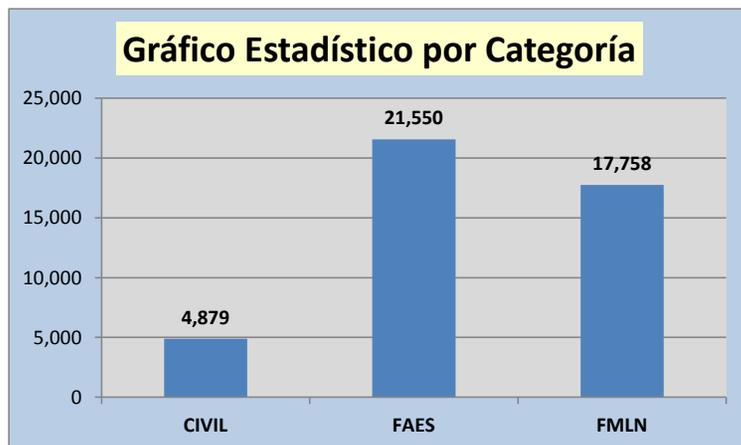
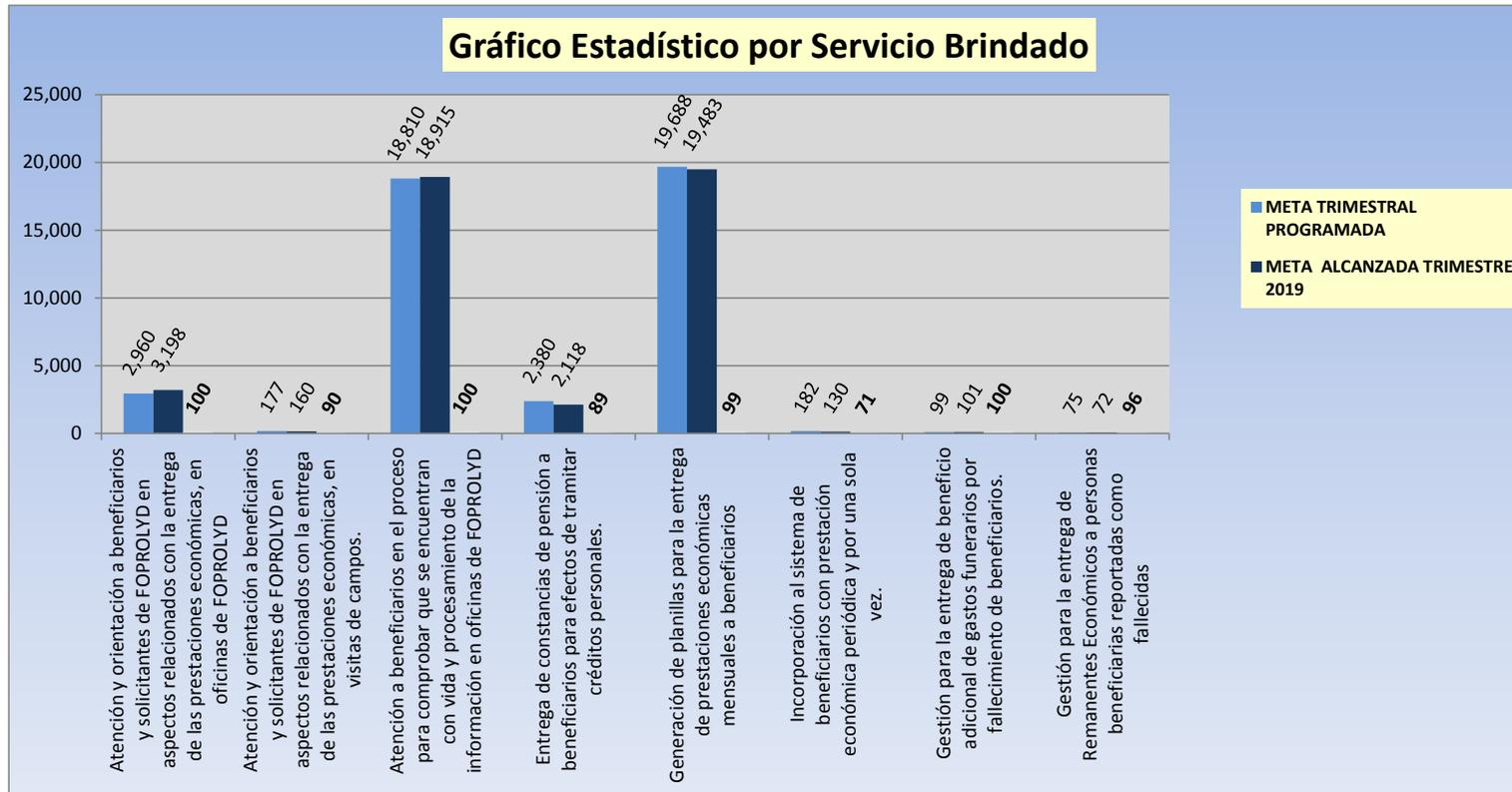
CUADRO ESTADÍSTICO POR SERVICIO, CATEGORÍA Y SEXO

3.2 DEPARTAMENTO DE PENSIONES Y BENEFICIOS ECONOMICOS(DPYBE)

INFORME CONSOLIDADO TRIMESTRAL PLAN DE TRABAJO 2019 POR DEPARTAMENTO																		
ACTIVIDADES	META TRIMESTRAL PROGRAMADA	META ALCANZADA TRIMESTRE 2019	% DE CUMPLIMIENTO	UNIDAD DE MEDIDA DE LOS SERVICIOS	EJECUCION													
					San Salvador	Sonsonate	Santa Ana	La Libertad	Chalatenango	Ahuachapán	La paz	Cabañas	Cuscatlán	San Vicente	Usulután	San Miguel	La Unión	Morazán
Atención y orientación a beneficiarios y solicitantes de FOPROLYD en aspectos relacionados con la entrega de las prestaciones económicas, en oficinas de FOPROLYD	2,960	3,198	100	Número de beneficiarios y solicitantes atendidos.	949	163	133	377	87	90	299	151	388	314	170	34	9	34
Atención y orientación a beneficiarios y solicitantes de FOPROLYD en aspectos relacionados con la entrega de las prestaciones económicas, en visitas de campos.	177	160	90	Número de beneficiarios y solicitantes visitados.	23	0	3	14	19	9	9	18	18	23	6	13	1	4
Atención a beneficiarios en el proceso para comprobar que se encuentran con vida y procesamiento de la información en oficinas de FOPROLYD	18,810	18,915	100	Número de beneficiarios con hoja vida actualizada	3296	672	674	1559	2297	498	1094	836	1817	1459	1735	1257	248	1473
Entrega de constancias de pensión a beneficiarios para efectos de tramitar créditos personales.	2,380	2,118	89	Número de constancias entregadas	696	120	99	289	51	92	197	59	229	160	101	16	1	8
Generación de planillas para la entrega de prestaciones económicas mensuales a beneficiarios	19,688	19,483	99	Número de beneficiarios con prestaciones económicas periódicas en planillas mensuales.	3,433	698	690	1,622	2,348	509	1,134	865	1,844	1,498	1,778	1,299	259	1,506
Incorporación al sistema de beneficiarios con prestación económica periódica y por una sola vez.	182	130	71	Número de beneficiarios con prestaciones económicas periódicas en planillas mensuales.	29	10	1	13	15	4	9	3	7	9	11	9	3	7
Gestión para la entrega de beneficio adicional de gastos funerarios por fallecimiento de beneficiarios.	99	101	100	Número de personas a quienes se ha otorgado beneficio adicional por gasto funerario de beneficiario.	17	6	2	8	10	3	8	6	5	11	13	2	1	9
Gestión para la entrega de Remanentes Económicos a personas beneficiarias reportadas como fallecidas	75	72	96	Número de personas a quienes se ha otorgado Remanente Económico.	12	6	3	6	6	3	4	3	5	11	8	2	0	3

ACTIVIDADES	META TRIMESTRAL PROGRAMADA	META ALCANZADA TRIMESTRE 2019	% DE CUMPLIMIENTO	UNIDAD DE MEDIDA DE LOS SERVICIOS	EJECUCION													
					San Salvador	Sonsonate	Santa Ana	La Libertad	Chalatenango	Ahuachapán	La paz	Cabañas	Cuscatlán	San Vicente	Usulután	San Miguel	La Unión	Morazán
Generación de planillas para la entrega de la deuda histórica a beneficiarios	12	10	83	Número de beneficiarios a quienes se ha entregado deuda histórica.	0	0	0	0	1	0	0	4	3	2	0	0	0	0
TOTALES		44,187	93		8,455	1,675	1,605	3,888	4,834	1,208	2,754	1,945	4,316	3,487	3,822	2,632	522	3,044
CONSOLIDADO POR CATEGORIA				TOTALES	DATOS													
			CIVIL	4,879	938	61	110	290	660	36	300	328	457	392	441	405	49	412
			FAES	21,550	4379	1442	1016	2494	952	1068	1889	756	1763	1488	1672	1629	366	636
			FMLN	17,758	3138	172	479	1104	3222	104	565	861	2096	1607	1709	598	107	1996
			TOTALES	44,187	8,455	1,675	1,605	3,888	4,834	1,208	2,754	1,945	4,316	3,487	3,822	2,632	522	3,044
CONSOLIDADO POR SEXO				TOTALES	DATOS													
			MUJERES	9,700	1,651	156	305	624	1,574	98	557	485	1,118	845	895	478	62	852
			HOMBRES	34,487	6,804	1,519	1,300	3,264	3,260	1,110	2,197	1,460	3,198	2,642	2,927	2,154	460	2,192
			TOTALES	44,187	8,455	1,675	1,605	3,888	4,834	1,208	2,754	1,945	4,316	3,487	3,822	2,632	522	3,044

3.2 DEPARTAMENTO DE PENSIONES Y BENEFICIOS ECONOMICOS(DPYBE)



FOPROLYD

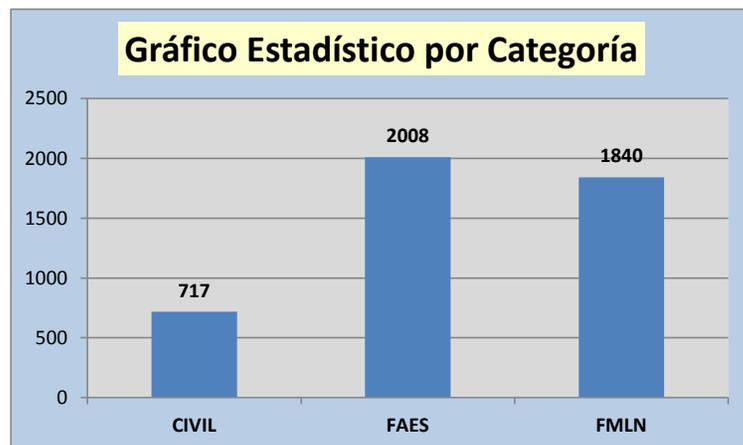
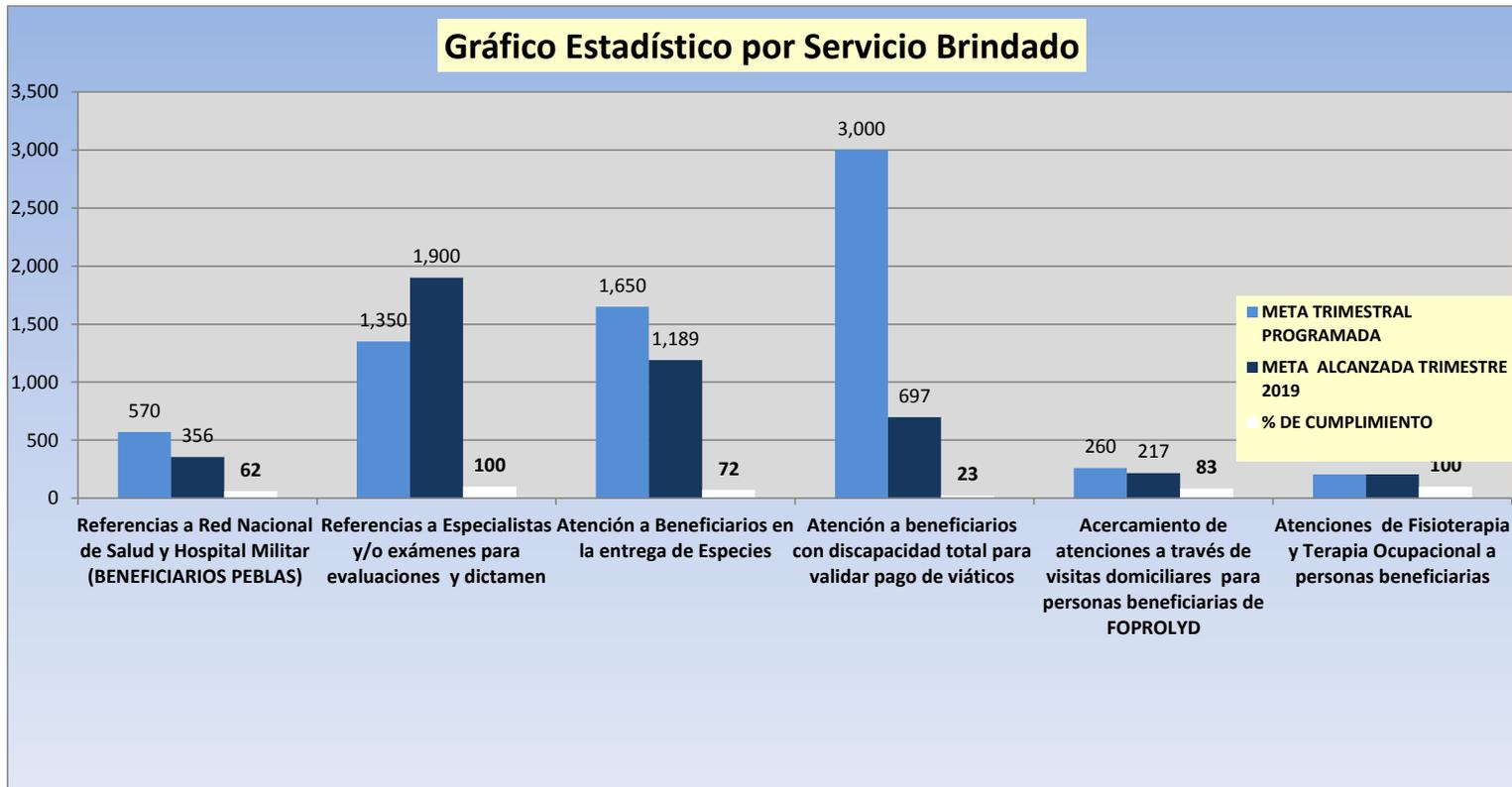
CUADRO ESTADÍSTICO POR SERVICIO, CATEGORÍA Y SEXO 3.3 DEPARTAMENTO DE SEGUIMIENTO Y CONTROL EN SALUD(DSYCS)

INFORME CONSOLIDADO TRIMESTRAL PLAN DE TRABAJO 2019 POR DEPARTAMENTO

ACTIVIDADES	META TRIMESTRAL PROGRAMADA	META ALCANZADA TRIMESTRE 2019	% DE CUMPLIMIENTO	UNIDAD DE MEDIDA DE LOS SERVICIOS	EJECUCION													
					San Salvador	Sonsonate	Santa Ana	La Libertad	Chalatenango	Ahuachapán	La paz	Cabañas	Cuscatlán	San Vicente	Usulután	San Miguel	La Unión	Morazán
Referencias a Red Nacional de Salud y Hospital Militar (BENEFICIARIOS PEBLAS)	570	356	62	Referencias Emitidas a personas beneficiarias.	99	16	16	50	19	6	21	7	30	22	26	27	5	12
Referencias a Especialistas y/o exámenes para evaluaciones y dictamen	1,350	1,900	100	Referencias Emitidas.	369	82	21	173	155	18	125	171	179	152	157	146	18	134
Atención a Beneficiarios en la entrega de Especies	1,650	1,189	72	Personas beneficiarias atendidas con especies.	275	52	38	107	124	29	74	41	84	115	112	72	21	45
Atención a beneficiarios con discapacidad total para validar pago de viáticos	3,000	697	23	Beneficiarios atendidos con viáticos	185	32	27	86	63	24	38	18	68	27	43	56	6	24
Acercamiento de atenciones a través de visitas domiciliarias para personas beneficiarias de FOPROLYD	260	217	83	Personas beneficiarias atendidas	7	8	10	23	19	9	15	21	32	22	8	15	4	24
Atenciones de Fisioterapia y Terapia Ocupacional a personas beneficiarias	206	206	100	Personas beneficiarias atendidas con evaluación, tratamiento o seguimiento	52	5	2	26	43	0	6	0	11	21	13	20	0	7
TOTALES		4565	74		987	195	114	465	423	86	279	258	404	359	359	336	54	246

ACTIVIDADES	META TRIMESTRAL PROGRAMADA	META ALCANZADA TRIMESTRE 2019	% DE CUMPLIMIENTO	UNIDAD DE MEDIDA DE LOS SERVICIOS	EJECUCION												
					San Salvador	Sonsonate	Santa Ana	La Libertad	Chalatenango	Ahuachapán	La paz	Cabañas	Cuscatlán	San Vicente	Usulután	San Miguel	La Unión
CONSOLIDADO POR CATEGORIA				TOTALES	DATOS												
	CIVIL		717	213	25	16	28	105	15	63	42	26	51	59	38	4	32
	FAES		2008	463	78	63	203	167	43	138	103	195	205	176	97	14	63
	FMLN		1840	311	92	35	234	151	28	78	113	183	103	124	201	36	151
	TOTALES		4,565	987	195	114	465	423	86	279	258	404	359	359	336	54	246
CONSOLIDADO POR SEXO				TOTALES	DATOS												
	MUJERES		347	102	6	4	26	18	13	35	33	23	18	34	18	5	12
	HOMBRES		4218	885	189	110	439	405	73	244	225	381	341	325	318	49	234
	TOTALES		4,565	987	195	114	465	423	86	279	258	404	359	359	336	54	246

3.3 DEPARTAMENTO DE SEGUIMIENTO Y CONTROL EN SALUD(DSYCS)



FOPROLYD

CUADRO ESTADÍSTICO POR SERVICIO, CATEGORÍA Y SEXO

3.3 DEPARTAMENTO DE SEGUIMIENTO Y CONTROL EN SALUD(DSYCS)

3.3.1 Sección Salud Mental

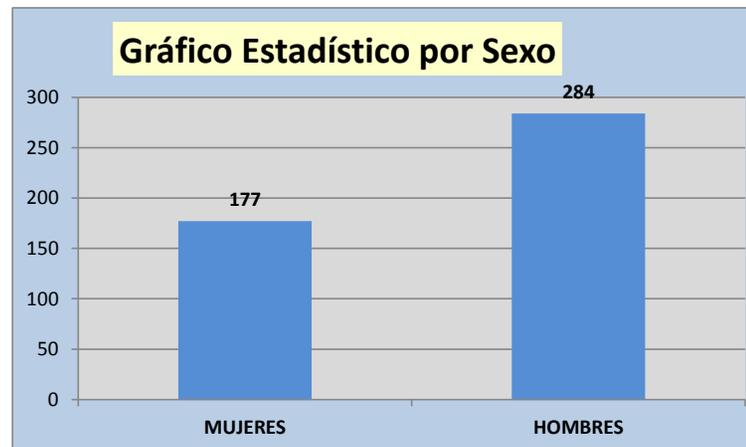
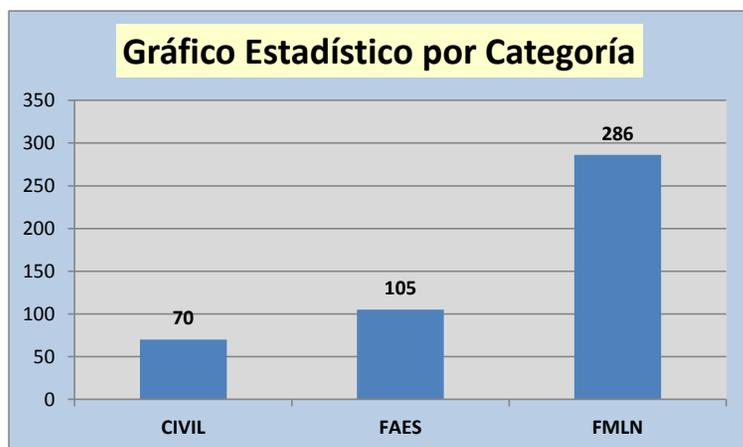
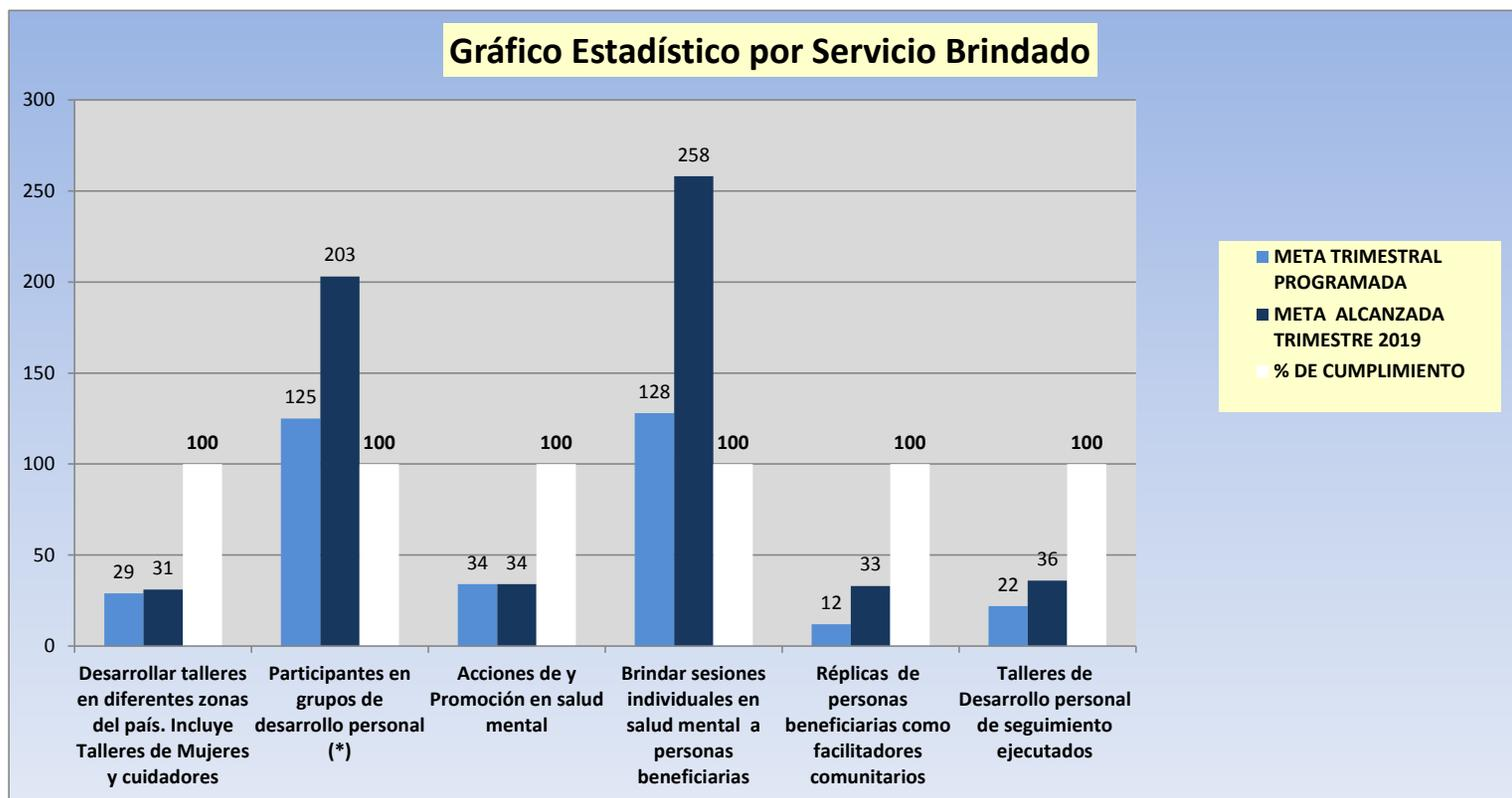
INFORME CONSOLIDADO TRIMESTRAL PLAN DE TRABAJO 2019 POR DEPARTAMENTO																		
ACTIVIDADES	META TRIMESTRAL PROGRAMADA	META ALCANZADA TRIMESTRE 2019	% DE CUMPLIMIENTO	UNIDAD DE MEDIDA DE LOS SERVICIOS	EJECUCION													
					San Salvador	Sonsonate	Santa Ana	La Libertad	Chalatenango	Ahuachapán	La paz	Cabañas	Cuscatlán	San Vicente	Usulután	San Miguel	La Unión	Morazán
Desarrollar talleres en diferentes zonas del país. Incluye Talleres de Mujeres y cuidadores	29	31	100	Número de Talleres de desarrollo personal ejecutados .	2			6	5				6	6	6			
Participantes en grupos de desarrollo personal (*)	125	203	100	Número de personas beneficiarias participantes en talleres de desarrollo personal.	48		7	16	14	1	2		29	46	17	23		
Acciones de y Promoción en salud mental	34	34	100	Charlas y programas radiales ejecutados.	8				6				8			10	2	
Brindar sesiones individuales en salud mental a personas beneficiarias	128	258	100	Sesiones individuales brindadas a personas beneficiarias	29	4	8	38	106	4	5	2	25	11	9	4	13	
Réplicas de personas beneficiarias como facilitadores comunitarios	12	33	100	Replicas realizadas por las personas facilitadoras comunitarias	9			2	10					2		10		
Talleres de Desarrollo personal de seguimiento ejecutados	22	36	100	Número de talleres de desarrollo personal de seguimiento ejecutados .	12			6	6					6		6		
TOTALES		461	100		77	4	15	54	120	5	7	2	54	57	26	27	0	13

ACTIVIDADES	META TRIMESTRAL PROGRAMADA	META ALCANZADA TRIMESTRE 2019	% DE CUMPLIMIENTO	UNIDAD DE MEDIDA DE LOS SERVICIOS	EJECUCION													
					San Salvador	Sonsonate	Santa Ana	La Libertad	Chalatenango	Ahuachapán	La paz	Cabañas	Cuscatlán	San Vicente	Usulután	San Miguel	La Unión	Morazán
CONSOLIDADO POR CATEGORIA				TOTALES	DATOS													
			CIVIL	70	12		3	5	20		3		20		2	3		2
			FAES	105	20	4	8	33		5	3		21	1	3	3		4
			FMLN	286	45		4	16	100		1	2	13	56	21	21		7
			TOTALES	461	77	4	15	54	120	5	7	2	54	57	26	27	0	13
CONSOLIDADO POR SEXO				TOTALES	DATOS													
			MUJERES	177	27		3	10	77		1	1	16	21	5	9		7
			HOMBRES	284	50	4	12	44	43	5	6	1	38	36	21	18		6
			TOTALES	461	77	4	15	54	120	5	7	2	54	57	26	27	0	13

NOTA: Los totales son el resultado del Número de personas beneficiarias participantes en talleres de desarrollo personal mas el número de sesiones individuales brindadas a personas beneficiarias.

3.3 Departamento d Seguimiento y Control en Salud

3.3.1 Sección Salud Mental





GOBIERNO DE
EL SALVADOR

FOPROLYD

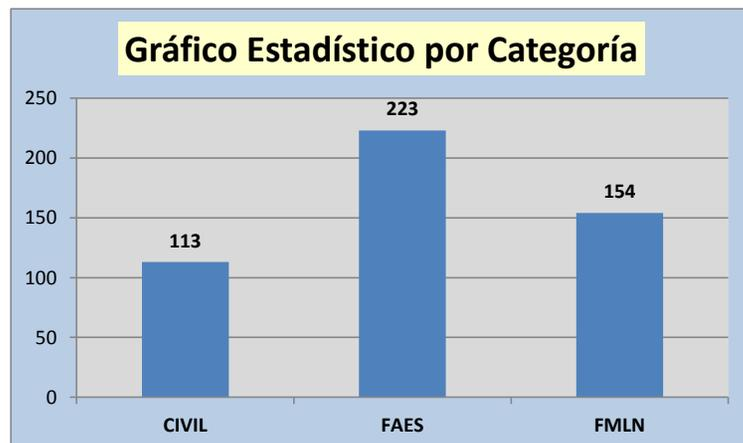
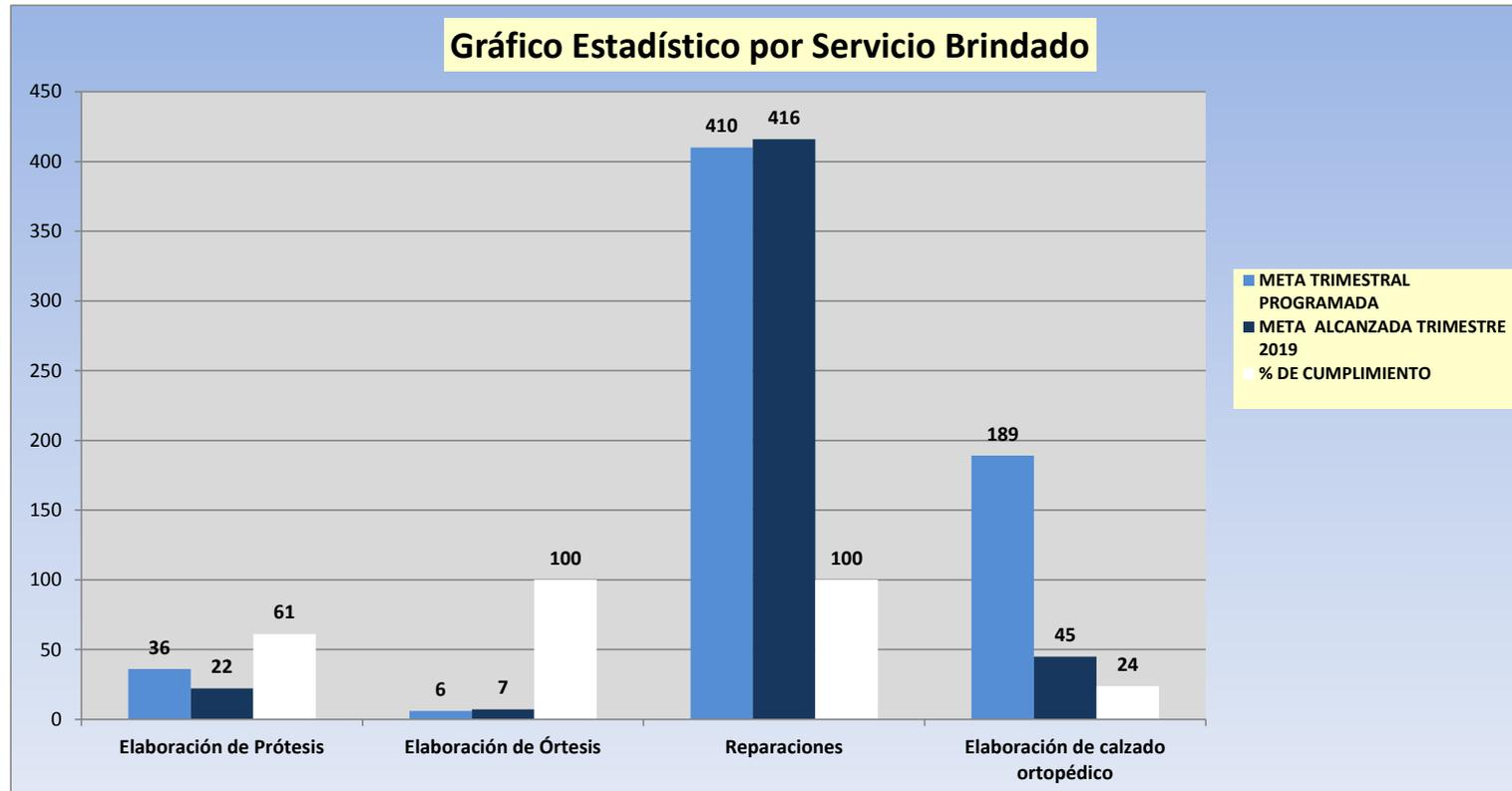
CUADRO ESTADÍSTICO POR SERVICIO, CATEGORÍA Y SEXO

No. 3.4 LABORATORIO DE PRÓTESIS (LABPRO)

INFORME CONSOLIDADO TRIMESTRAL PLAN DE TRABAJO 2019 POR DEPARTAMENTO

ACTIVIDADES	META TRIMESTRAL PROGRAMADA	META ALCANZADA TRIMESTRE 2019	% DE CUMPLIMIENTO	UNIDAD DE MEDIDA DE LOS SERVICIOS	EJECUCION													
					San Salvador	Sonsonate	Santa Ana	La Libertad	Chalatenango	Ahuachapán	La paz	Cabañas	Cuscatlán	San Vicente	Usulután	San Miguel	La Unión	Morazán
Elaboración de Prótesis	36	22	61	Número de prótesis elaborada y entregada	3	3		3	1		5		2	2	1		2	
Elaboración de Órtesis	6	7	100	Número de órtesis elaborada y entregada	1		2					1		1			2	
Reparaciones	410	416	100	Número de reparaciones de ayudas orto protésicas	113	23	15	35	14	5	54	19	36	48	36	14	4	
Elaboración de calzado ortopédico	189	45	24	Número de Pares de Calzado elaborados y entregados	13	1	1	9	2				4	9	2	2	2	
TOTALES		490	71		130	27	18	47	17	5	59	19	41	59	41	17	0	10
CONSOLIDADO POR CATEGORIA				TOTALES	DATOS													
CIVIL				113	22	1	8	10	6		13	6	10	15	12	8		2
FAES				223	58	25	7	22	3	5	41	3	15	25	14	3		2
FMLN				154	50	1	3	15	8		5	10	16	19	15	6		6
TOTALES				490	130	27	18	47	17	5	59	19	41	59	41	17	0	10
CONSOLIDADO POR SEXO				TOTALES	DATOS													
MUJERES				38	14			1	1		2	8		4	2	3		3
HOMBRES				452	116	27	18	46	16	5	57	11	41	55	39	14		7
TOTALES				490	130	27	18	47	17	5	59	19	41	59	41	17	0	10

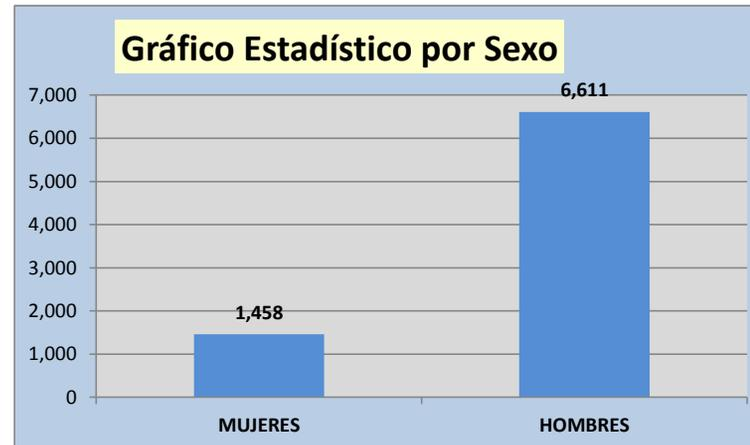
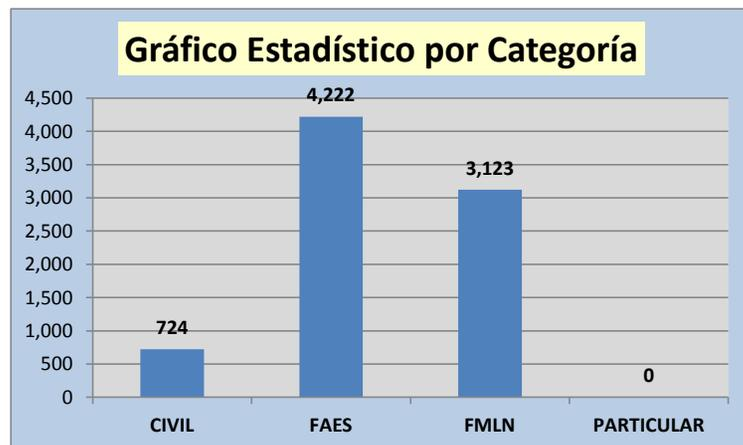
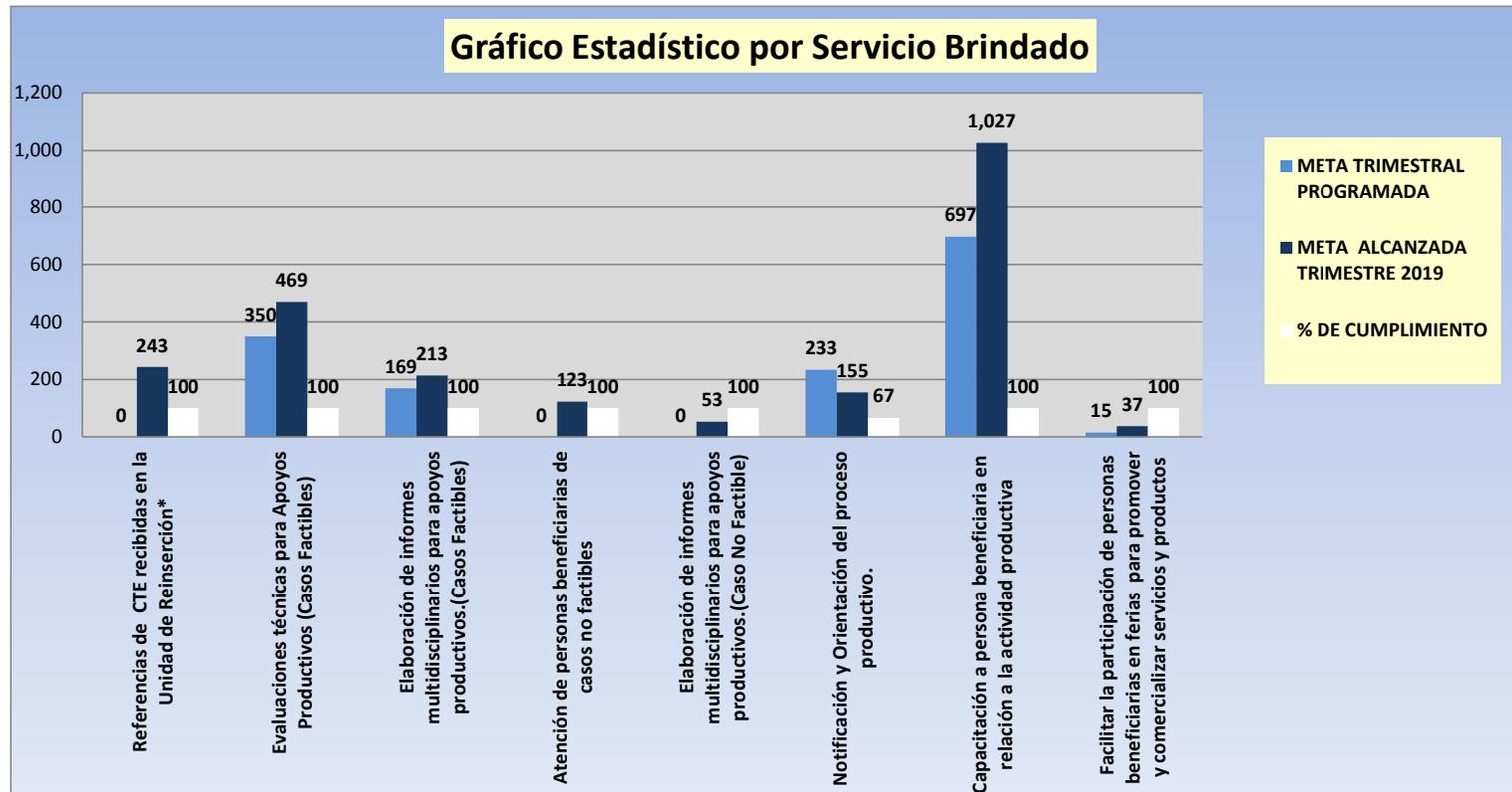
3.4 LABORATORIO DE PRÓTESIS (LABPRO)



INFORME CONSOLIDADO TRIMESTRAL PLAN DE TRABAJO 2019 POR DEPARTAMENTO																		
ACTIVIDADES	META TRIMESTRAL PROGRAMADA	META ALCANZADA TRIMESTRE 2019	% DE CUMPLIMIENTO	UNIDAD DE MEDIDA DE LOS SERVICIOS	EJECUCION													
					Ahuachapán	Sonsonate	Santa Ana	La Libertad	Chalatenango	Cuscatlán	San Salvador	Cabañas	La paz	San Vicente	Usulután	San Miguel	La Unión	Morazán
Atenciones a solicitudes de personas beneficiarias que requieren información a través de Junta Directiva, Gerencia General, Unidad de Acceso a la Información y Oficina de Comunicaciones.	22	93	100	Número de solicitudes atendidas mensualmente	4	2	0	9	6	7	10	0	3	5	19	12	5	11
Actividades de información sobre el Programa de Inserción Productiva y situación de la persona beneficiaria en el proceso.	1,135	3,191	100	Atenciones brindadas personas beneficiarias	95	176	142	303	142	348	854	179	346	299	97	50	70	90
Referencias de CTE recibidas en la Unidad de Reinserción*	0	243	100	Número de referencias recibidas por zona	10	12	8	21	36	24	32	15	21	17	15	13	4	15
Evaluaciones técnicas para Apoyos Productivos (Casos Factibles)	350	469	100	Número de evaluaciones técnicas realizadas	17	2	10	48	54	57	60	31	37	31	56	14	9	43
Elaboración de informes multidisciplinares para apoyos productivos.(Casos Factibles)	169	213	100	Número de informes multidisciplinares	9	4	7	23	25	22	29	13	21	17	14	7	4	18
Atención de personas beneficiarias de casos no factibles	0	123	100	Número de atenciones a personas beneficiarias sin factibilidad para UAP	9	2	3	16	21	13	7	9	5	11	2	7	3	15
Elaboración de informes multidisciplinares para apoyos productivos.(Caso No Factible)	0	53	100	Número de informes multidisciplinares de casos no factibles	4	1	4	7	9	5	4	3	2	5	2	3	1	3
Notificación y Orientación del proceso productivo.	233	155	67	Número de personas beneficiarias notificadas y orientadas en su proceso productivo	22	4	2	6	45	8	12	4	7	2	15	16	4	8
Capacitación a persona beneficiaria en relación a la actividad productiva	697	1,027	100	Número de personas beneficiarias capacitadas	4	47	22	51	278	118	55	11	94	98	127	39	8	75

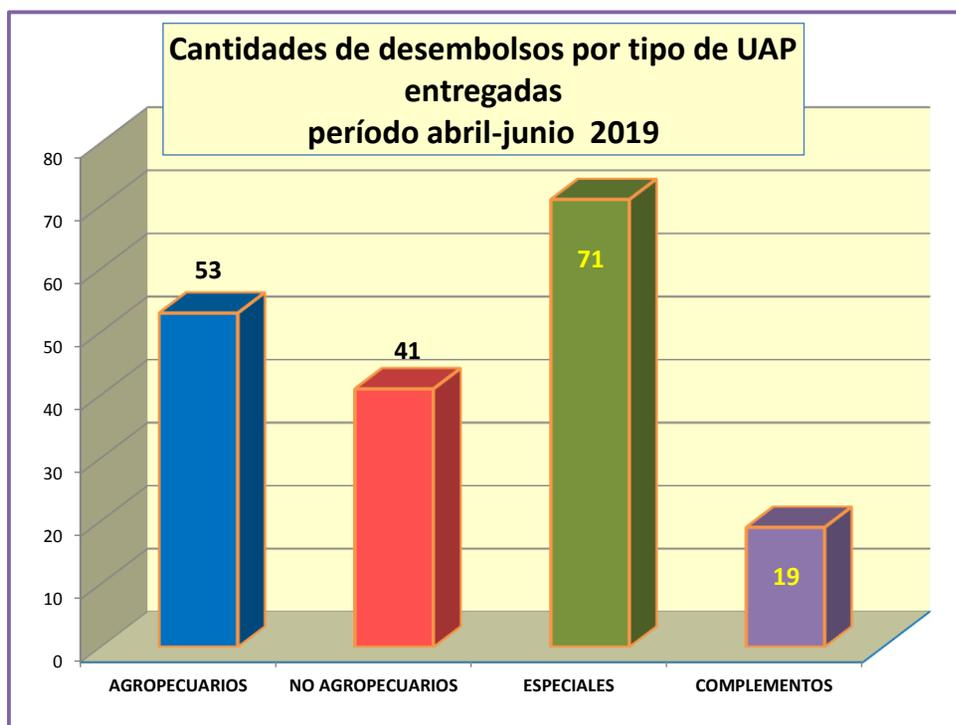
ACTIVIDADES	META TRIMESTRAL PROGRAMADA	META ALCANZADA TRIMESTRE 2019	% DE CUMPLIMIENTO	UNIDAD DE MEDIDA DE LOS SERVICIOS	EJECUCION													
					Ahuachapán	Sonsonate	Santa Ana	La Libertad	Chalatenango	Cuscatlán	San Salvador	Cabañas	La paz	San Vicente	Usulután	San Miguel	La Unión	Morazán
Facilitar la participación de personas beneficiarias en ferias para promover y comercializar servicios y productos	15	37	100	Número de personas beneficiarias participando en ferias	0	1	0	4	1	7	21	0	0	3	0	0	0	0
Elaboración de informes de egreso del programa	22	127	100	Número de informes de egresos	5	7	2	20	4	6	26	26	7	13	5	2	2	2
Atención a personas beneficiarias en Acercamientos de Junta Directiva **	3	94	100	Número de personas beneficiarias atendidas en acercamientos de Junta Directiva	0	0	0	0	0	28	0	0	0	28	0	0	0	38
Apoyo al Departamento de Pensiones en el proceso de llenado de hoja de vida a personas beneficiarias durante visita de campo en la planificación de URSYP	50	542		Número de personas beneficiarias con hoja vida actualizada	14	19	36	38	9	61	5	53	74	108	84	5	2	34
Apoyo al Departamento de Atención y Orientación en el proceso de atención a personas beneficiarias durante las Unidades Móviles de Suchitoto, San Vicente y Usulután. **		23		Número de personas beneficiarias atendidas	0	0	0	0	0	9	0	0	10	0	0	4	0	0
TOTALES		8069	87		252	387	303	681	864	890	1,366	445	749	751	588	191	121	481
CONSOLIDADO POR CATEGORIA				TOTALES	DATOS													
	CIVIL	724			1	9	24	40	99	79	139	47	56	78	29	29	7	87
	FAES	4,222			245	331	198	472	189	476	727	236	585	295	165	134	93	76
	FMLN	3,123			6	47	81	169	576	335	500	162	108	378	394	28	21	318
	PARTICULAR	0																
	TOTALES	8,069			252	387	303	681	864	890	1,366	445	749	751	588	191	121	481
CONSOLIDADO POR SEXO				TOTALES	DATOS													
	MUJERES	1,458			4	28	40	44	331	200	222	36	36	159	156	32	10	160
	HOMBRES	6,611			248	359	263	637	533	690	1,144	409	713	592	432	159	111	321
	TOTALES	8,069			252	387	303	681	864	890	1,366	445	749	751	588	191	121	481

4. UNIDAD DE REINSERCIÓN SOCIAL Y PRODUCTIVA



CONSOLIDADO ENTREGA DE FONDOS PARA UAP PERÍODO DE ABRIL A JUNIO 2019

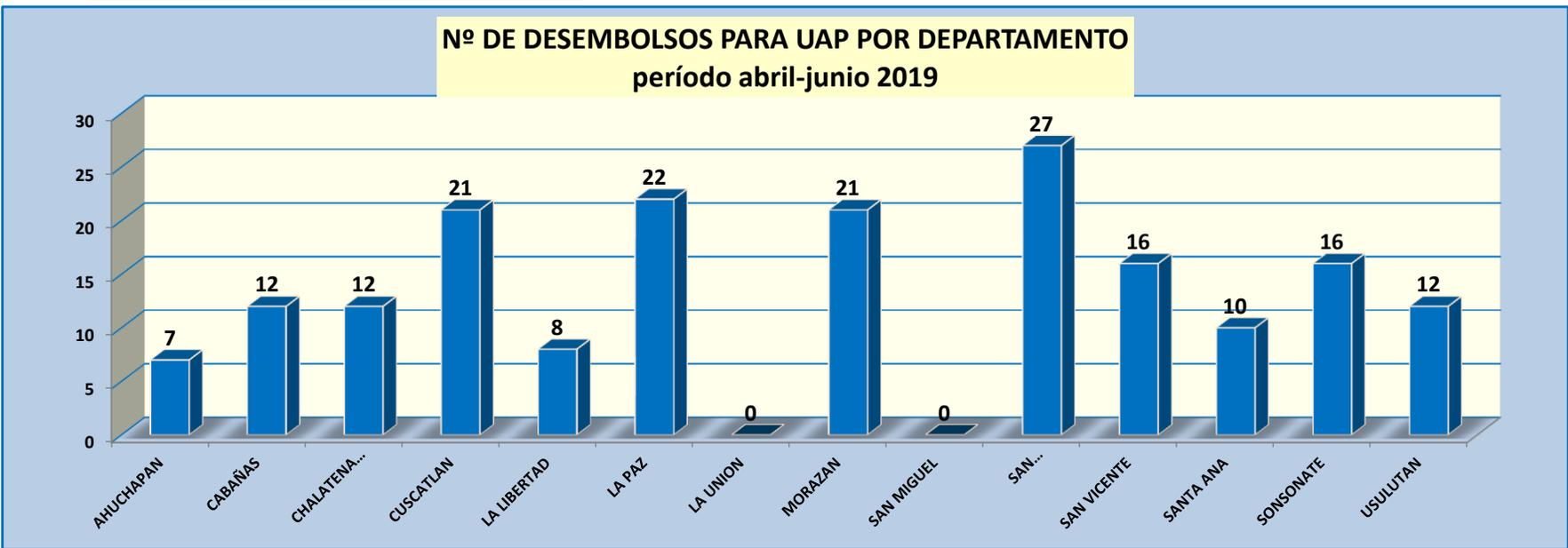
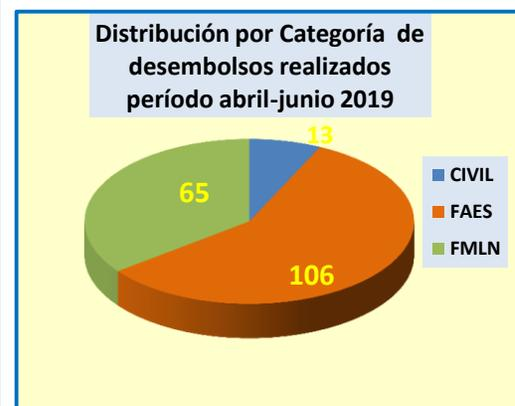
TIPO DE UAP	Nº DE DESEMBOLSOS	MONTO
AGROPECUARIOS	53	\$122,000.00
NO AGROPECUARIOS	41	\$87,462.50
ESPECIALES	71	\$145,638.00
COMPLEMENTOS	19	\$13,029.35
TOTAL	184	\$368,129.85



DEPARTAMENTO	Nº DE DESEMBOLSOS
AHUCHAPAN	7
CABAÑAS	12
CHALATENANGO	12
CUSCATLAN	21
LA LIBERTAD	8
LA PAZ	22
LA UNION	0
MORAZAN	21
SAN MIGUEL	0
SAN SALVADOR	27
SAN VICENTE	16
SANTA ANA	10
SONSONATE	16
USULUTAN	12
TOTAL	184

SEXO	Nº DE DESEMBOLSOS
MUJERES	30
HOMBRES	154
TOTAL	184

CATEGORIA	Nº DE DESEMBOLSOS
CIVIL	13
FAES	106
FMLN	65
TOTAL	184





GOBIERNO DE
EL SALVADOR

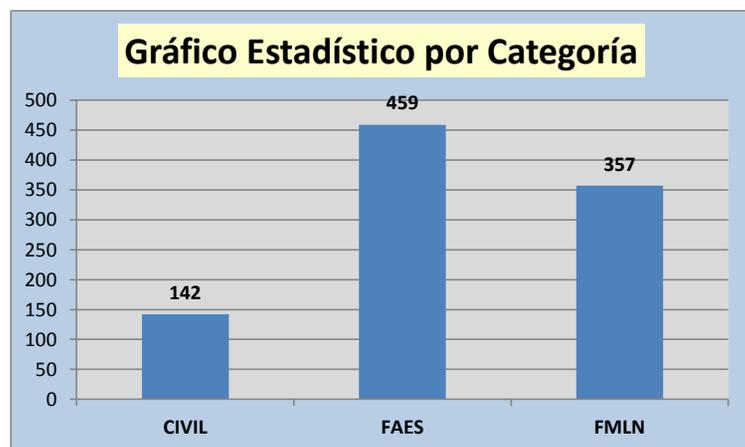
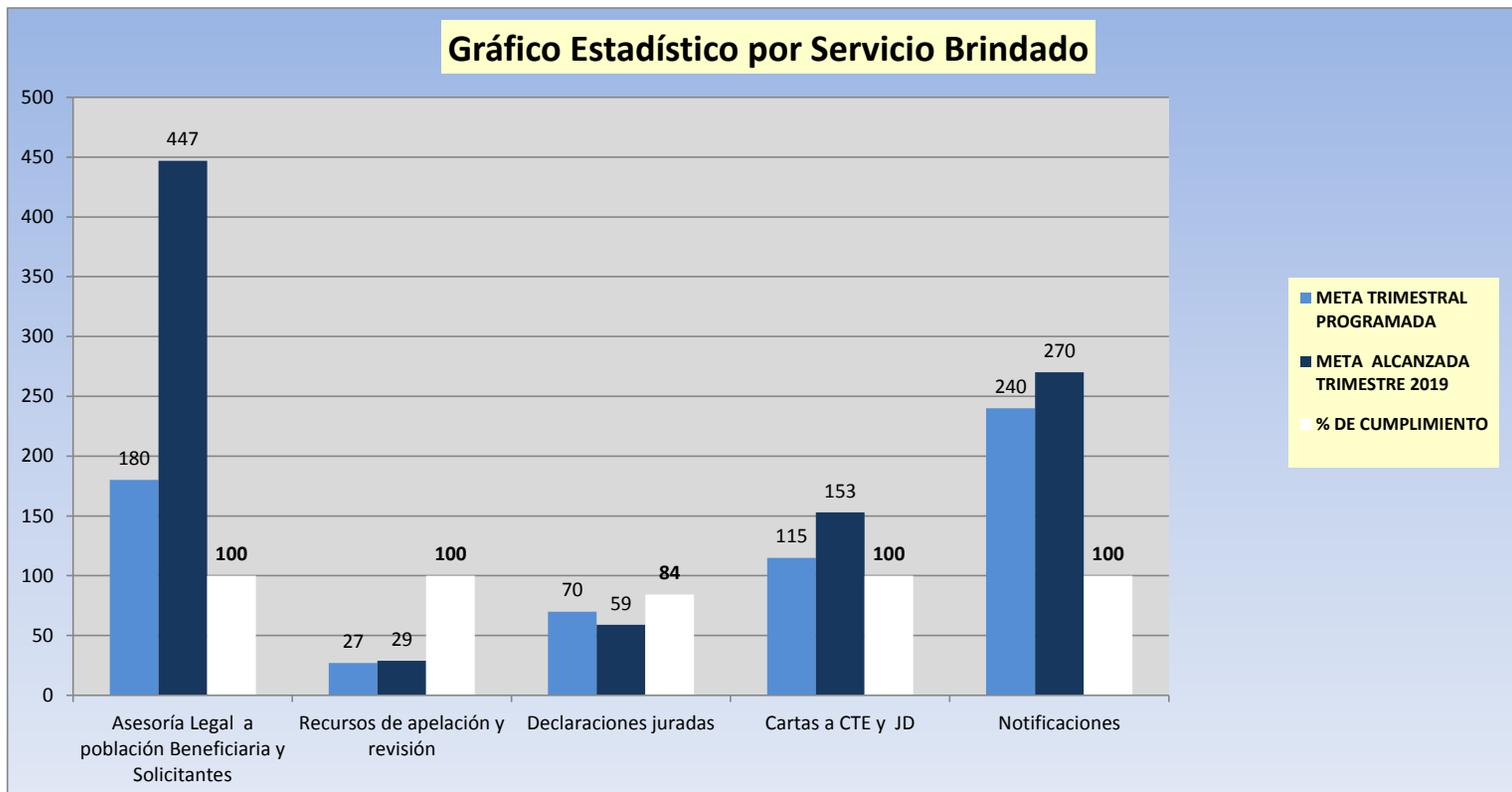
FOPROLYD

CUADRO ESTADÍSTICO POR SERVICIO, CATEGORÍA Y SEXO

No. 10. UNIDAD JURÍDICA

INFORME CONSOLIDADO TRIMESTRAL PLAN DE TRABAJO 2019 POR DEPARTAMENTO																		
ACTIVIDADES	META TRIMESTRAL PROGRAMADA	META ALCANZADA TRIMESTRE 2019	% DE CUMPLIMIENTO	UNIDAD DE MEDIDA DE LOS SERVICIOS	EJECUCION													
					San Salvador	Sonsonate	Santa Ana	La Libertad	Chalatenango	Ahuachapán	La paz	Cabañas	Cuscatlán	San Vicente	Usulután	San Miguel	La Unión	Morazán
Asesoría Legal a población Beneficiaria y Solicitantes	180	447	100	Número de usuarios atendidos y Número de asesorías legales brindadas	112	25	17	56	15	11	30	33	57	53	26	5	0	7
Recursos de apelación y revisión	27	29	100	Número de escritos de recursos elaborados	5	1	3	4	1	0	1	4	3	5	2	0	0	0
Declaraciones juradas	70	59	84	Número de declaraciones elaboradas	23	0	2	5	0	2	1	4	4	12	5	1	0	0
Cartas a CTE y JD	115	153	100	Número de Cartas elaboradas	51	3	5	20	4	8	9	8	19	15	7	0	1	3
Notificaciones	240	270	100	Número de resoluciones o acuerdos notificados	83	5	9	34	28	2	10	15	27	23	17	5	3	9
TOTALES	958	97			274	34	36	119	48	23	51	64	110	108	57	11	4	19
CONSOLIDADO POR CATEGORIA				TOTALES	DATOS													
CIVIL				142	34	2	5	11	10	0	5	22	22	19	5	0	2	5
FAES				459	146	27	25	65	6	20	32	21	39	42	27	6	2	1
FMLN				357	94	5	6	43	32	3	14	21	49	47	25	5	0	13
TOTALES				958	274	34	36	119	48	23	51	64	110	108	57	11	4	19
CONSOLIDADO POR SEXO				TOTALES	DATOS													
MUJERES				140	31	4	7	18	14	1	6	7	27	14	6	0	0	5
HOMBRES				818	243	30	29	101	34	22	45	57	83	94	51	11	4	14
TOTALES				958	274	34	36	119	48	23	51	64	110	108	57	11	4	19

No. 10. Unidad Jurídica





GOBIERNO DE
EL SALVADOR

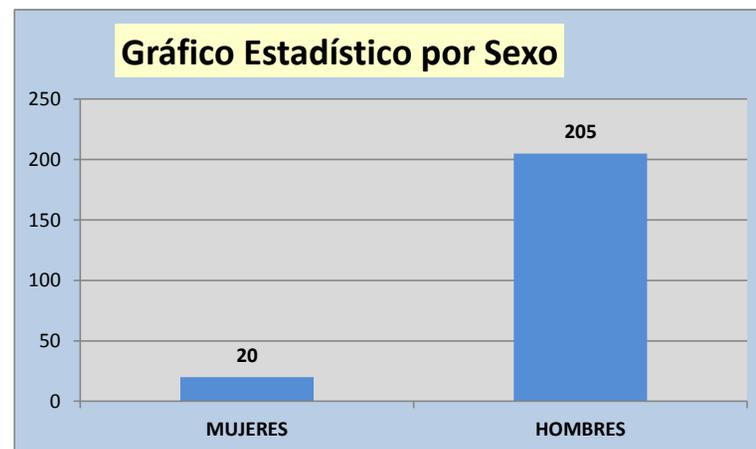
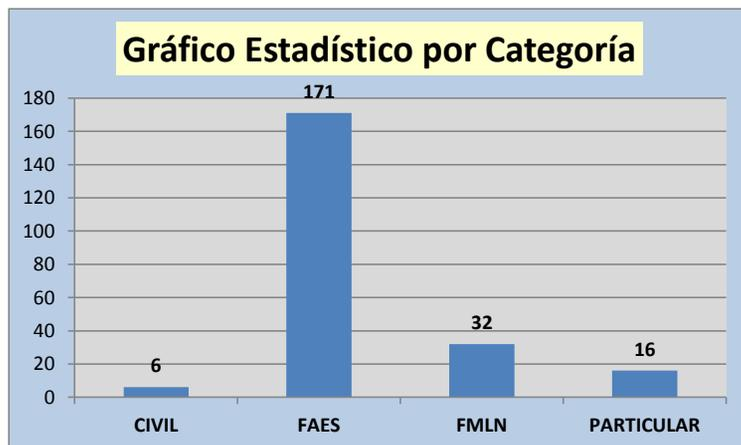
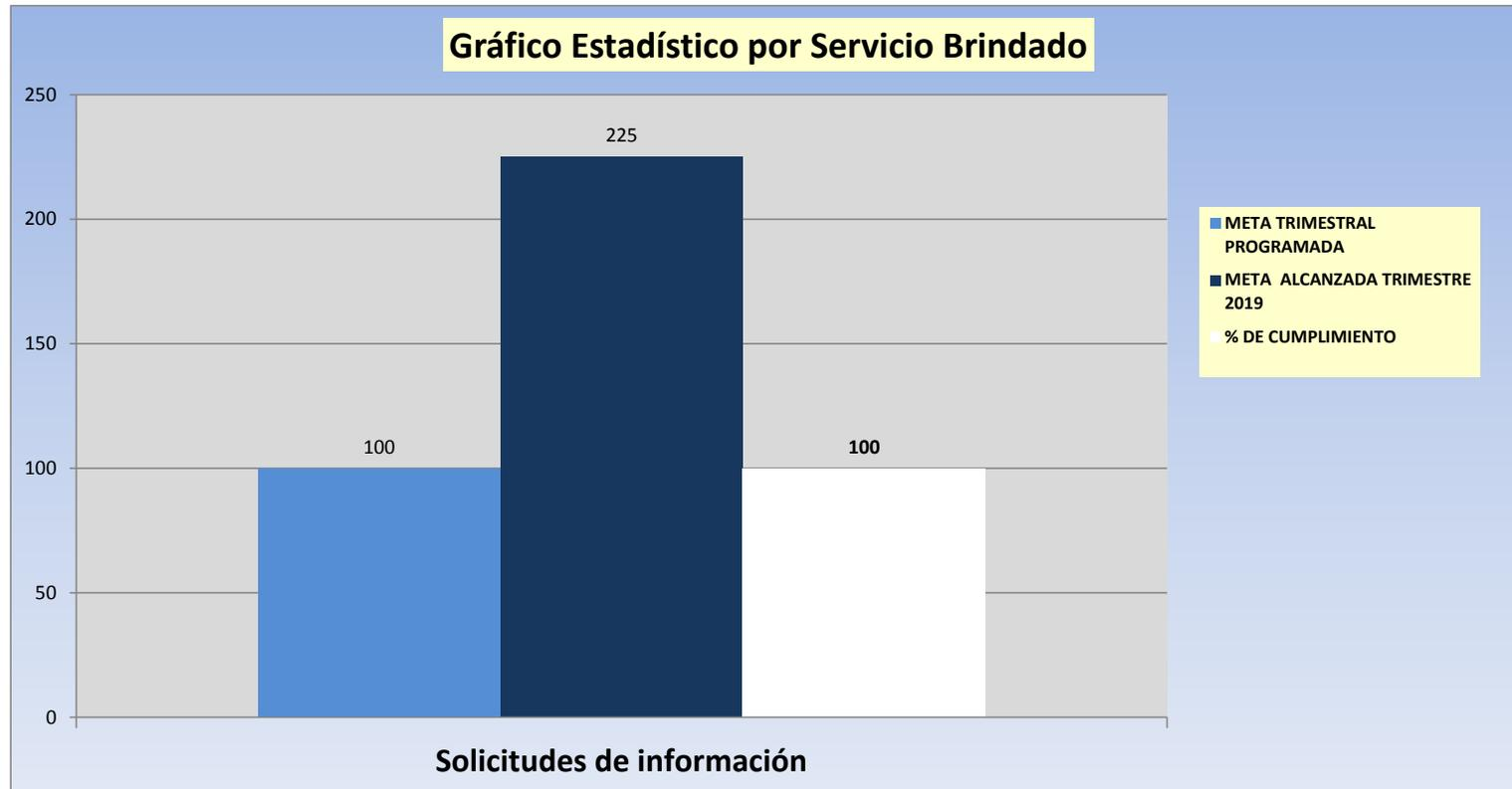
FOPROLYD

CUADRO ESTADÍSTICO POR SERVICIO, CATEGORÍA Y SEXO

No. 11. Unidad de Acceso a la Información Pública

INFORME CONSOLIDADO TRIMESTRAL PLAN DE TRABAJO 2019 POR DEPARTAMENTO																		
ACTIVIDADES	META TRIMESTRAL PROGRAMADA	META ALCANZADA TRIMESTRE 2019	% DE CUMPLIMIENTO	UNIDAD DE MEDIDA DE LOS SERVICIOS	EJECUCION													
					San Salvador	Sonsonate	Santa Ana	La Libertad	Chalatenango	Ahuachapán	La paz	Cabañas	Cuscatlán	San Vicente	Usulután	San Miguel	La Unión	Morazán
Solicitudes de información	100	225	100	Solicitudes resueltas, registradas y notificadas	88	7	6	31	13	4	13	5	22	12	20	1	1	2
TOTALES	225	100			88	7	6	31	13	4	13	5	22	12	20	1	1	2
CONSOLIDADO POR CATEGORIA				TOTALES	DATOS													
	CIVIL	6			4	0	0	1	0	0	0	0	0	0	0	0	1	0
	FAES	171			73	6	4	24	5	4	13	1	14	9	16	1	0	1
	FMLN	32			8	0	1	3	5	0	0	3	6	2	3	0	0	1
	PARTICULAR	16			3	1	1	3	3	0	0	1	2	1	1	0	0	0
	TOTALES	225			88	7	6	31	13	4	13	5	22	12	20	1	1	2
CONSOLIDADO POR SEXO				TOTALES	DATOS													
	MUJERES	20			7	0	0	4	2	0	0	1	1	1	2	0	1	1
	HOMBRES	205			81	7	6	27	11	4	13	4	21	11	18	1	0	1
	TOTALES	225			88	7	6	31	13	4	13	5	22	12	20	1	1	2

11. Unidad de Acceso a la Información Pública





GOBIERNO DE
EL SALVADOR

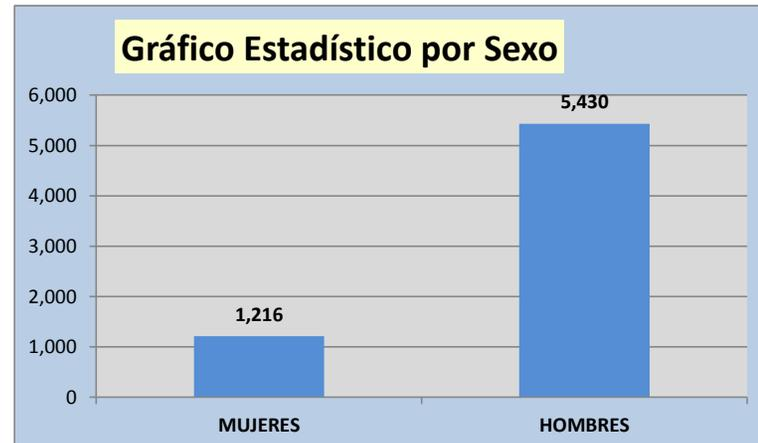
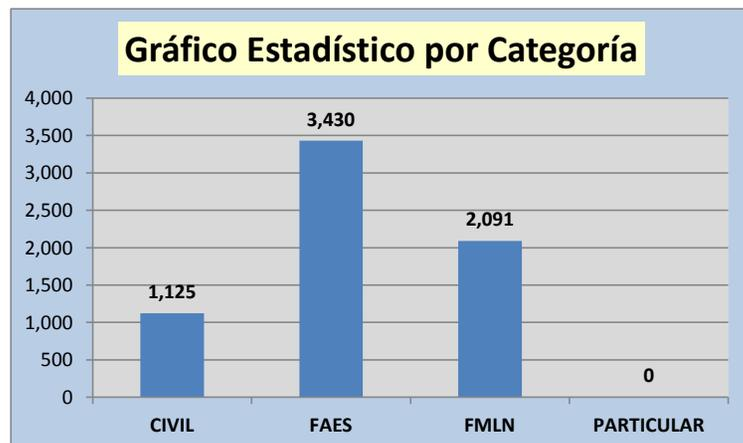
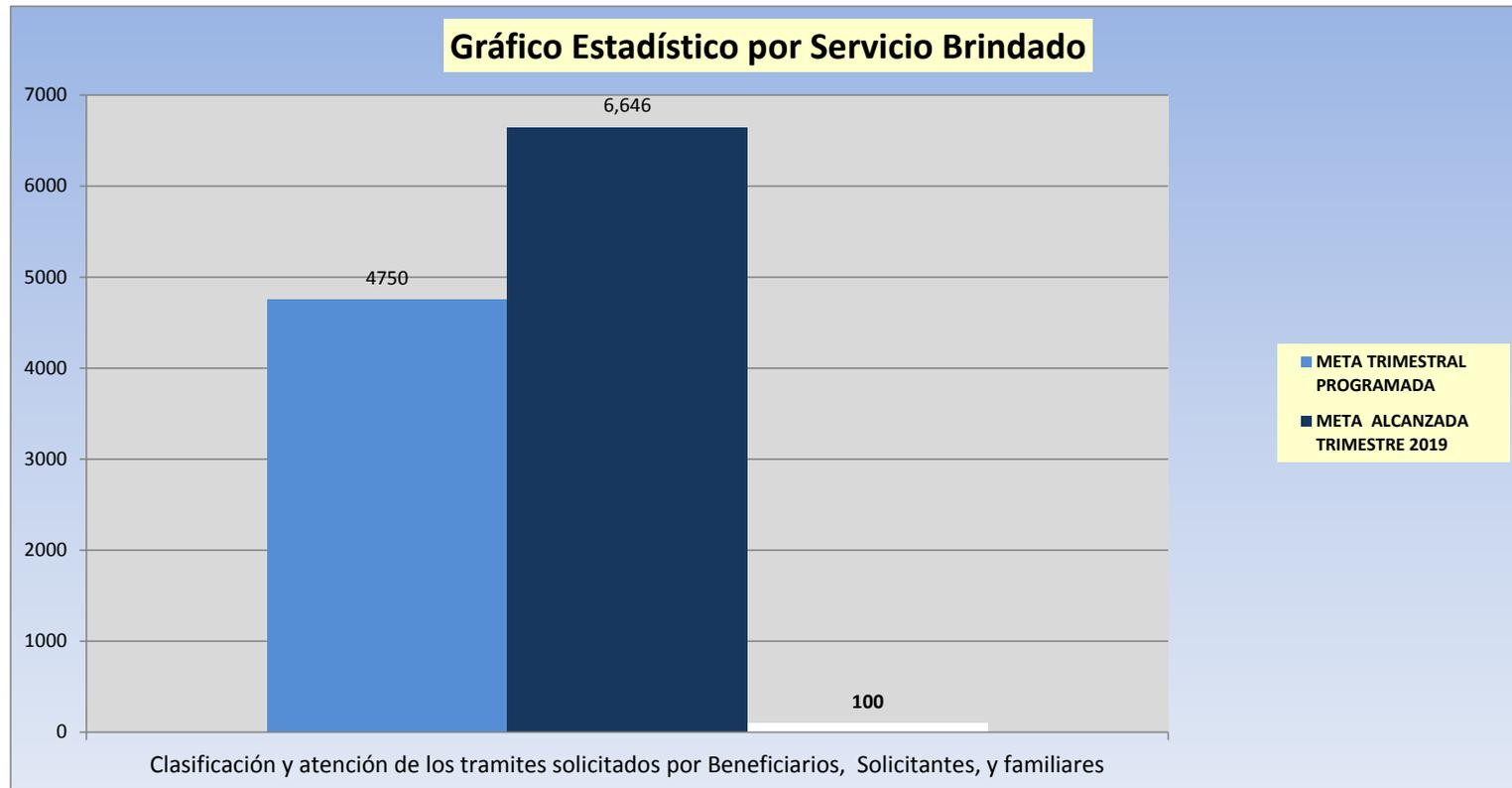
FOPROLYD

CUADRO ESTADÍSTICO POR SERVICIO, CATEGORÍA Y SEXO

No. 12. OFICINA REGIONAL DE SAN MIGUEL

INFORME CONSOLIDADO TRIMESTRAL PLAN DE TRABAJO 2019 POR DEPARTAMENTO																		
ACTIVIDADES	META TRIMESTRAL PROGRAMADA	META ALCANZADA TRIMESTRE 2019	% DE CUMPLIMIENTO	UNIDAD DE MEDIDA DE LOS SERVICIOS	EJECUCION													
					San Salvador	Sonsonate	Santa Ana	La Libertad	Chalatenango	Ahuachapán	La paz	Cabañas	Cuscatlán	San Vicente	Usulután	San Miguel	La Unión	Morazán
Clasificación y atención de los tramites solicitados por Beneficiarios, Solicitantes, y familiares	4750	6,646	100	Número de atenciones brindada a las Personas Beneficiarias, Solicitantes y familiares.	11	2	1	4	4		3	3	3	13	968	4,332	313	989
TOTALES		6646	100		11	2	1	4	4	0	3	3	3	13	968	4,332	313	989
CONSOLIDADO POR CATEGORIA				TOTALES	DATOS													
CIVIL				1,125	2							1	1		108	789	43	181
FAES				3,430	8	2		4	1		3	2	1	11	492	2,434	239	233
FMLN				2,091	1		1		3				1	2	368	1,109	31	575
PARTICULAR				0														
TOTALES				6,646	11	2	1	4	4	0	3	3	3	13	968	4,332	313	989
CONSOLIDADO POR SEXO				TOTALES	DATOS													
MUJERES				1,216				2				1	2		128	755	36	292
HOMBRES				5,430	11	2	1	2	4		3	2	1	13	840	3,577	277	697
TOTALES				6,646	11	2	1	4	4	0	3	3	3	13	968	4,332	313	989

12. OFICINA REGIONAL DE SAN MIGUEL





GOBIERNO DE
EL SALVADOR

FOPROLYD

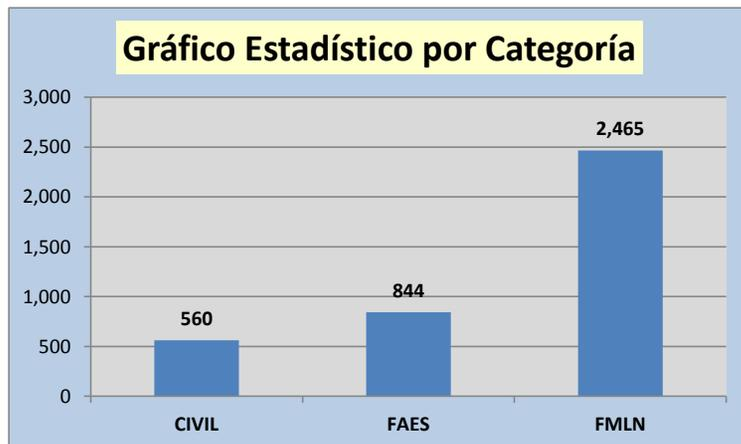
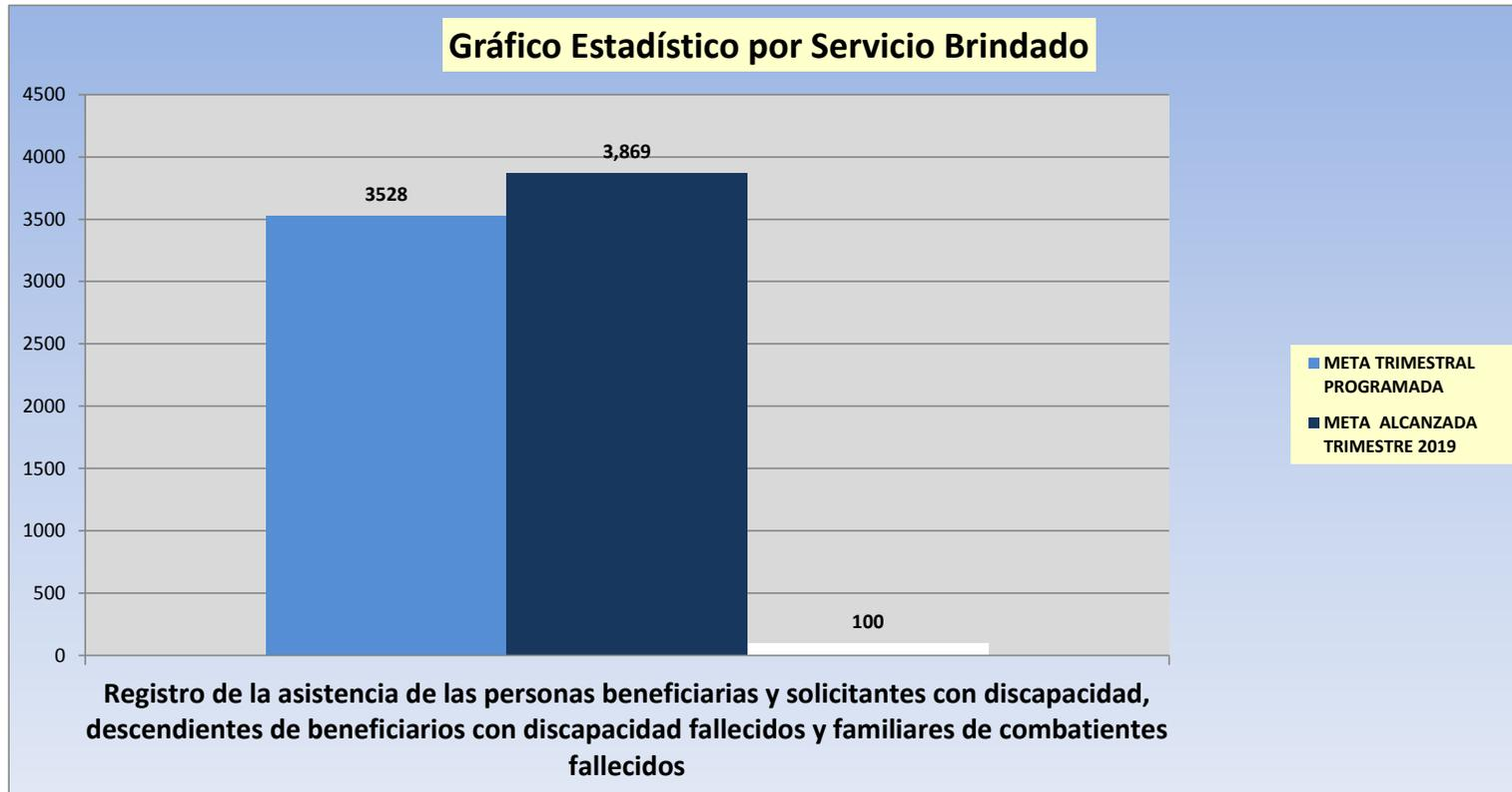
CUADRO ESTADÍSTICO POR SERVICIO, CATEGORÍA Y SEXO

No. 13. OFICINA REGIONAL DE CHALATENANGO

INFORME CONSOLIDADO TRIMESTRAL PLAN DE TRABAJO 2019 POR DEPARTAMENTO

ACTIVIDADES	META TRIMESTRAL PROGRAMADA	META ALCANZADA TRIMESTRE 2019	% DE CUMPLIMIENTO	UNIDAD DE MEDIDA DE LOS SERVICIOS	EJECUCION													
					San Salvador	Sonsonate	Santa Ana	La Libertad	Chalatenango	Ahuachapán	La paz	Cabañas	Cuscatlán	San Vicente	Usulután	San Miguel	La Unión	Morazán
Registro de la asistencia de las personas beneficiarias y solicitantes con discapacidad, descendientes de beneficiarios con discapacidad fallecidos y familiares de combatientes fallecidos	3528	3,869	100	Asistencia	29	4	4	25	3,789	0	0	1	15	1	1	0	0	0
TOTALES		3869	100		29	4	4	25	3,789	0	0	1	15	1	1	0	0	0
CONSOLIDADO POR CATEGORIA				TOTALES	DATOS													
CIVIL				560	3	0	0	4	552	0	0	1	0	0	0	0	0	0
FAES				844	6	2	0	3	831	0	0	0	2	0	0	0	0	0
FMLN				2,465	20	2	4	18	2,406	0	0	0	13	1	1	0	0	0
TOTALES				3,869	29	4	4	25	3,789	0	0	1	15	1	1	0	0	0
CONSOLIDADO POR SEXO				TOTALES	DATOS													
MUJERES				1,223	15	2	2	4	1,191	0	0	0	8	0	1	0	0	0
HOMBRES				2,646	14	2	2	21	2,598	0	0	1	7	1	0	0	0	0
TOTALES				3,869	29	4	4	25	3,789	0	0	1	15	1	1	0	0	0

13. OFICINA REGIONAL DE CHALATENANGO





GOBIERNO DE
EL SALVADOR

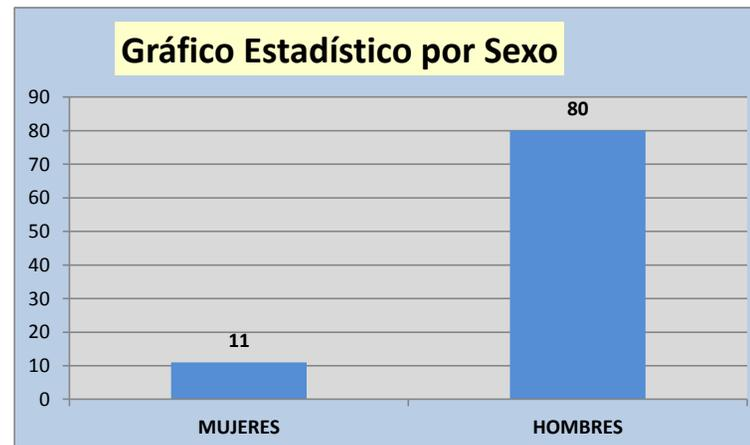
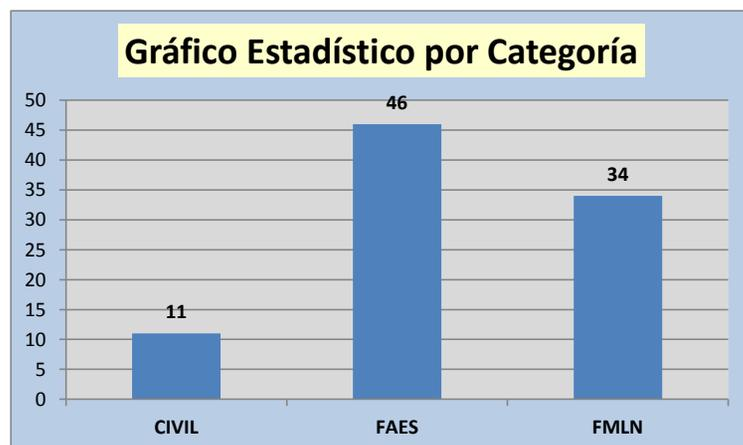
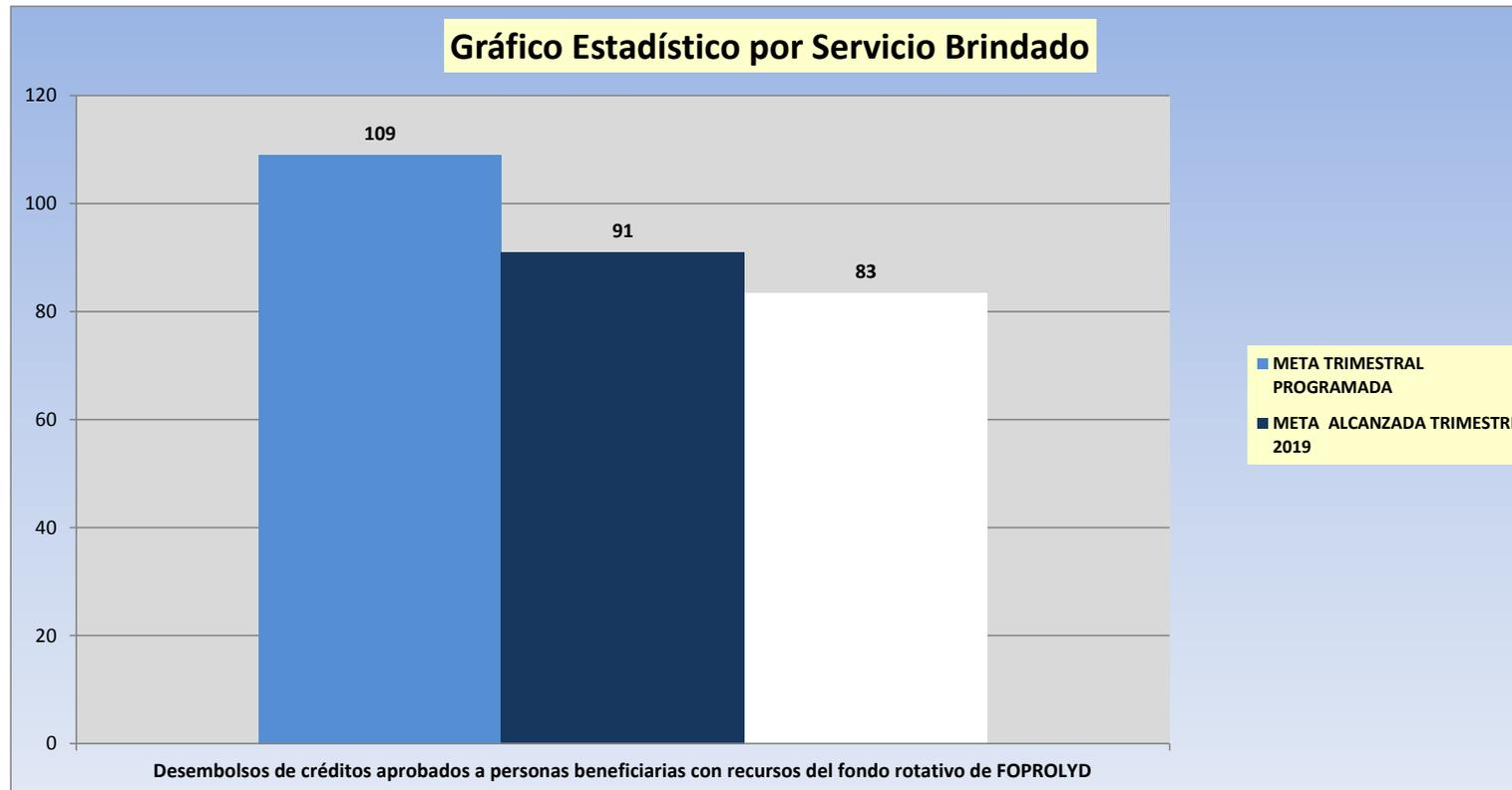
FOPROLYD

CUADRO ESTADÍSTICO POR SERVICIO, CATEGORÍA Y SEXO

No. 15. DEPARTAMENTO DE CRÉDITOS

INFORME CONSOLIDADO TRIMESTRAL PLAN DE TRABAJO 2019 POR DEPARTAMENTO																		
ACTIVIDADES	META TRIMESTRAL PROGRAMADA	META ALCANZADA TRIMESTRE 2019	% DE CUMPLIMIENTO	UNIDAD DE MEDIDA DE LOS SERVICIOS	EJECUCION													
					San Salvador	Sonsonate	Santa Ana	La Libertad	Chalatenango	Ahuachapán	La paz	Cabañas	Cuscatlán	San Vicente	Usulután	San Miguel	La Unión	Morazán
Desembolsos de créditos aprobados a personas beneficiarias con recursos del fondo rotativo de FOPROLYD	109	91	83	Beneficiarios con créditos otorgados	23	4	2	8	2	5	3	5	13	6	7	9	0	4
TOTALES	91	83			23	4	2	8	2	5	3	5	13	6	7	9	0	4
CONSOLIDADO POR CATEGORIA				TOTALES	DATOS													
			CIVIL	11	5		1					1	1	1	1			1
			FAES	46	12	4	1	6		5	3	3	3	1	1	6		1
			FMLN	34	6			2	2			1	9	4	5	3		2
			TOTALES	91	23	4	2	8	2	5	3	5	13	6	7	9	0	4
CONSOLIDADO POR SEXO				TOTALES	DATOS													
			MUJERES	11	2	0	0	2	0	0	0	0	2	2	2	1	0	0
			HOMBRES	80	21	4	2	6	2	5	3	5	11	4	5	8	0	4
			TOTALES	91	23	4	2	8	2	5	3	5	13	6	7	9	0	4

15. DEPARTAMENTO DE CRÉDITOS



FOPROLYD

CUADRO ESTADÍSTICO POR SERVICIO, CATEGORÍA Y SEXO

No. 18. COMISIÓN ESPECIAL DE APELACIONES

INFORME CONSOLIDADO TRIMESTRAL PLAN DE TRABAJO 2019 POR DEPARTAMENTO																		
ACTIVIDADES	META TRIMESTRAL PROGRAMADA	META ALCANZADA TRIMESTRE 2019	% DE CUMPLIMIENTO	UNIDAD DE MEDIDA DE LOS SERVICIOS	EJECUCION													
					San Salvador	Sonsonate	Santa Ana	La Libertad	Chalatenango	Ahuachapán	La paz	Cabañas	Cuscatlán	San Vicente	Usulután	San Miguel	La Unión	Morazán
Evaluaciones físicas	18	10	56	Beneficiarios o solicitantes evaluados	2	0	0		5	0	0	0	0	0	2	1	0	0
Recomendables trasladados a Gerencia	28	18	64	Número de recomendables	4	0	1	2	4	0	0	0	1	1	2	0	1	2
Revisión de recursos admitidos de años anteriores	110	100	91	Número de procesos actualizados	12	4	3	6	9	7	11	8	6	6	10	11	3	4
TOTALES	128	70.3			18	4	4	8	18	7	11	8	7	7	14	12	4	6
CONSOLIDADO POR CATEGORIA				TOTALES	DATOS													
	CIVIL	29			3	0	1	2	5	3	2	2	2	2	3	3	1	0
	FAES	50			8	4	3	4	4	3	7	2	1	2	4	6	1	1
	FMLN	49			7	0	0	2	9	1	2	4	4	3	7	3	2	5
	TOTALES	128			18	4	4	8	18	7	11	8	7	7	14	12	4	6
CONSOLIDADO POR SEXO				TOTALES	DATOS													
	MUJERES	36			8	0	0	2	7	2	3	2	1	1	3	4	1	2
	HOMBRES	92			10	4	4	6	11	5	8	6	6	6	11	8	3	4
	TOTALES	128			18	4	4	8	18	7	11	8	7	7	14	12	4	6

18. COMISIÓN ESPECIAL DE APELACIONES

