

**Tribunal de Etica Gubernamental**  
**BALANCE DE COMPROBACION**  
**Del 1 de Enero al 31 de Marzo del 2024**  
**(EN DOLARES)**

03/04/2024

Pag. 1 de 4

| CODIGO                  | CONCEPTO   | SALDO ANTERIOR    | DEBE                | HABER               | SALDO ACUMULADO   |
|-------------------------|--|-------------------|---------------------|---------------------|-------------------|
| <b>2</b>                | <b>Recursos</b>                                      | <b>749,966.42</b> | <b>1,597,405.31</b> | <b>1,926,268.46</b> | <b>421,103.27</b> |
| <b>21</b>               | <b>Fondos</b>  | <b>22,343.44</b>  | <b>1,578,055.31</b> | <b>1,572,883.84</b> | <b>27,514.91</b>  |
| <b>211</b>              | <b>Disponibilidades</b>                              | <b>16,093.44</b>  | <b>785,195.69</b>   | <b>780,024.22</b>   | <b>21,264.91</b>  |
| 21109                   | Bancos Comerciales M/D                               | 9.78              | 784,079.34          | 780,024.22          | 4,064.90          |
| 21151                   | Fondos Depósitos en Tesoro Público                   | 16,083.66         | 1,116.35            | 0.00                | 17,200.01         |
| <b>212</b>              | <b>Anticipos de Fondos</b>                           | <b>6,250.00</b>   | <b>0.00</b>         | <b>0.00</b>         | <b>6,250.00</b>   |
| 21201                   | Anticipos a Empleados                                | 6,250.00          | 0.00                | 0.00                | 6,250.00          |
| <b>213</b>              | <b>Deudores Monetarios</b>                           | <b>0.00</b>       | <b>792,859.62</b>   | <b>792,859.62</b>   | <b>0.00</b>       |
| 21317                   | D.M. x Transferencias Corrientes de Aporte Fiscal    | 0.00              | 487,667.69          | 487,667.69          | 0.00              |
| 21324                   | D.M. x Transferencias de Capital de Aporte Fiscal    | 0.00              | 118.44              | 118.44              | 0.00              |
| 21389                   | D.M. x Operaciones de Ejercicios Anteriores          | 0.00              | 305,073.49          | 305,073.49          | 0.00              |
| <b>22</b>               | <b>Inversiones Financieras</b>                       | <b>472,356.73</b> | <b>0.00</b>         | <b>348,269.31</b>   | <b>124,087.42</b> |
| <b>225</b>              | <b>Deudores Financieros</b>                          | <b>305,073.49</b> | <b>0.00</b>         | <b>305,073.49</b>   | <b>0.00</b>       |
| 22551                   | Deudores Monetarios por Percibir                     | 305,073.49        | 0.00                | 305,073.49          | 0.00              |
| <b>226</b>              | <b>Inversiones Intangibles</b>                       | <b>712.14</b>     | <b>0.00</b>         | <b>376.66</b>       | <b>335.48</b>     |
| 22615                   | Derechos de Propiedad Intangible                     | 166,348.16        | 0.00                | 0.00                | 166,348.16        |
| 22699                   | Amortizaciones Acumuladas                            | 165,636.02        | 0.00                | 376.66              | 166,012.68        |
| <b>227</b>              | <b>Bienes y Servicios Pagados por Anticipado</b>     | <b>166,571.10</b> | <b>0.00</b>         | <b>42,819.16</b>    | <b>123,751.94</b> |
| 22705                   | Seguros Pagados por Anticipado                       | 172,217.58        | 0.00                | 0.00                | 172,217.58        |
| 22799                   | Amortizaciones Acumuladas                            | 5,646.48          | 0.00                | 42,819.16           | 48,465.64         |
| <b>23</b>               | <b>Inversiones en Existencias</b>                    | <b>36,369.83</b>  | <b>18,000.00</b>    | <b>3,615.31</b>     | <b>50,754.52</b>  |
| <b>231</b>              | <b>Existencias Institucionales</b>                   | <b>36,369.83</b>  | <b>18,000.00</b>    | <b>3,615.31</b>     | <b>50,754.52</b>  |
| 23101                   | Productos Alimenticios Agropecuarios y Forestales    | 1,226.76          | 0.00                | 288.74              | 938.02            |
| 23105                   | Materiales de Oficina, Productos de Papel e Impresos | 11,539.26         | 0.00                | 496.18              | 11,043.08         |
| 23109                   | Productos Químicos, Combustibles y Lubricantes       | 3,951.04          | 18,000.00           | 1,839.83            | 20,111.21         |
| 23113                   | Materiales de Uso o Consumo                          | 13,657.90         | 0.00                | 307.32              | 13,350.58         |
| 23115                   | Bienes de Uso y Consumo Diversos                     | 5,994.87          | 0.00                | 683.24              | 5,311.63          |
| <b>24</b>               | <b>Inversiones en Bienes de Uso</b>                  | <b>218,896.42</b> | <b>1,350.00</b>     | <b>1,500.00</b>     | <b>218,746.42</b> |
| <b>241</b>              | <b>Bienes Depreciables</b>                           | <b>218,896.42</b> | <b>1,350.00</b>     | <b>1,500.00</b>     | <b>218,746.42</b> |
| 24117                   | Equipo de Transporte, Tracción y Elevación           | 240,988.02        | 0.00                | 0.00                | 240,988.02        |
| 24119                   | Maquinaria, Equipo y Mobiliario Diverso              | 520,690.49        | 0.00                | 1,500.00            | 519,190.49        |
| 24199                   | Depreciación Acumulada                               | 542,782.09        | 1,350.00            | 0.00                | 541,432.09        |
| <b>Sub Total Título</b> |  | <b>749,966.42</b> | <b>1,597,405.31</b> | <b>1,926,268.46</b> | <b>421,103.27</b> |

**Tribunal de Etica Gubernamental**  
**BALANCE DE COMPROBACION**  
**Del 1 de Enero al 31 de Marzo del 2024**  
**(EN DOLARES)**

03/04/2024

Pag. 2 de 4

| CODIGO                  | CONCEPTO                                    | SALDO<br>ANTERIOR | DEBE                | HABER             | SALDO<br>ACUMULADO |
|-------------------------|---|-------------------|---------------------|-------------------|--------------------|
| <b>4</b>                | <b>Obligaciones con Terceros</b>            | 321,166.93        | 1,111,701.53        | 838,937.24        | 48,402.64          |
| <b>41</b>               | <b>Deuda Corriente</b>                      | 16,093.44         | 806,628.04          | 838,937.24        | 48,402.64          |
| <b>412</b>              | <b>Depósitos de Terceros</b>                | 16,093.44         | 13,798.29           | 18,939.89         | 21,235.04          |
| 41201                   | Depósitos Ajenos                            | 16,093.44         | 10,343.16           | 15,484.76         | 21,235.04          |
| 41251                   | Depósitos Retenciones Fiscales              | 0.00              | 1,879.17            | 1,879.17          | 0.00               |
| 41254                   | Anticipo de Impuesto Retenido IVA           | 0.00              | 1,575.96            | 1,575.96          | 0.00               |
| <b>413</b>              | <b>Acreedores Monetarios</b>                | 0.00              | 792,829.75          | 819,997.35        | 27,167.60          |
| 41351                   | A. M. x Remuneraciones                      | 0.00              | 416,780.99          | 416,781.10        | 0.11               |
| 41354                   | A.M. x Adquisiciones de Bienes y Servicios  | 0.00              | 70,856.83           | 95,483.75         | 24,626.92          |
| 41361                   | A.M. x Inversiones en Activos Fijos         | 0.00              | 118.44              | 2,659.01          | 2,540.57           |
| 41389                   | A.M. x Operaciones de Ejercicios Anteriores | 0.00              | 305,073.49          | 305,073.49        | 0.00               |
| <b>42</b>               | <b>Financiamiento de Terceros</b>           | 305,073.49        | 305,073.49          | 0.00              | 0.00               |
| <b>424</b>              | <b>Acreedores Financieros</b>               | 305,073.49        | 305,073.49          | 0.00              | 0.00               |
| 42451                   | Acreedores Monetarios por Pagar             | 305,073.49        | 305,073.49          | 0.00              | 0.00               |
| <b>Sub Total Título</b> |   | <b>321,166.93</b> | <b>1,111,701.53</b> | <b>838,937.24</b> | <b>48,402.64</b>   |

**Tribunal de Etica Gubernamental**  
**BALANCE DE COMPROBACION**  
**Del 1 de Enero al 31 de Marzo del 2024**  
**(EN DOLARES)**

03/04/2024

Pag. 3 de 4

| <b>CODIGO</b> | <b>CONCEPTO</b>   | <b>SALDO ANTERIOR</b> | <b>DEBE</b>       | <b>HABER</b>      | <b>SALDO ACUMULADO</b> |
|---------------|---|-----------------------|-------------------|-------------------|------------------------|
| <b>8</b>      | <b>Obligaciones Propias</b>                             | <b>428,799.49</b>     | <b>543,884.99</b> | <b>487,786.13</b> | <b>372,700.63</b>      |
| <b>81</b>     | <b>Patrimonio Estatal</b>                               | <b>428,799.49</b>     | <b>0.00</b>       | <b>0.00</b>       | <b>428,799.49</b>      |
| <b>811</b>    | <b>Patrimonio</b>                                       | <b>428,799.49</b>     | <b>0.00</b>       | <b>0.00</b>       | <b>428,799.49</b>      |
| 81101         | Patrimonio Gobierno Central                             | 516,053.93            | 0.00              | 0.00              | 516,053.93             |
| 81107         | Donaciones y Legados Bienes Corporales                  | 27,402.50             | 0.00              | 0.00              | 27,402.50              |
| 81109         | Resultado Ejercicios Anteriores                         | (95,451.25)           | 0.00              | 0.00              | (95,451.25)            |
| 81111         | Resultado Ejercicio Corriente                           | (19,205.69)           | 0.00              | 0.00              | (19,205.69)            |
| <b>83</b>     | <b>Gastos de Gestión</b>                                | <b>0.00</b>           | <b>543,884.99</b> | <b>0.00</b>       | <b>543,884.99</b>      |
| <b>833</b>    | <b>Gastos en Personal</b>                               | <b>0.00</b>           | <b>416,781.10</b> | <b>0.00</b>       | <b>416,781.10</b>      |
| 83301         | Remuneraciones Personal Permanente                      | 0.00                  | 62,462.60         | 0.00              | 62,462.60              |
| 83303         | Remuneraciones Personal Eventual                        | 0.00                  | 299,472.36        | 0.00              | 299,472.36             |
| 83307         | Contrib. Patronales a Inst. de Seguridad Social Pública | 0.00                  | 13,760.45         | 0.00              | 13,760.45              |
| 83309         | Contrib. Patronales a Inst de Seguridad Social Privadas | 0.00                  | 29,812.93         | 0.00              | 29,812.93              |
| 83313         | Indemnizaciones   | 0.00                  | 11,272.76         | 0.00              | 11,272.76              |
| <b>834</b>    | <b>Gastos en Bienes de Consumo y Servicios</b>          | <b>0.00</b>           | <b>81,099.06</b>  | <b>0.00</b>       | <b>81,099.06</b>       |
| 83401         | Productos Alimenticios, Agropecuarios y Forestales      | 0.00                  | 787.71            | 0.00              | 787.71                 |
| 83405         | Materiales de Oficina, Productos de Papel e Impresos    | 0.00                  | 922.70            | 0.00              | 922.70                 |
| 83409         | Productos Químicos, Combustibles y Lubricantes          | 0.00                  | 2,076.09          | 0.00              | 2,076.09               |
| 83411         | Minerales y Productos Derivados                         | 0.00                  | 14.40             | 0.00              | 14.40                  |
| 83413         | Materiales de Uso o Consumo                             | 0.00                  | 866.98            | 0.00              | 866.98                 |
| 83415         | Bienes de Uso y Consumo Diverso                         | 0.00                  | 912.84            | 0.00              | 912.84                 |
| 83417         | Servicios Básicos                                       | 0.00                  | 10,106.36         | 0.00              | 10,106.36              |
| 83419         | Mantenimiento y Reparación                              | 0.00                  | 8,933.58          | 0.00              | 8,933.58               |
| 83421         | Servicios Comerciales                                   | 0.00                  | 21,240.99         | 0.00              | 21,240.99              |
| 83423         | Otros Servicios y Arrendamientos Diversos               | 0.00                  | 1,287.81          | 0.00              | 1,287.81               |
| 83425         | Arrendamientos y Derechos                               | 0.00                  | 33,173.10         | 0.00              | 33,173.10              |
| 83427         | Pasajes y Viáticos                                      | 0.00                  | 776.50            | 0.00              | 776.50                 |
| <b>835</b>    | <b>Gastos en Bienes Capitalizables</b>                  | <b>0.00</b>           | <b>2,659.01</b>   | <b>0.00</b>       | <b>2,659.01</b>        |
| 83507         | Maquinaria, Equipo y Mobiliario Diverso                 | 0.00                  | 428.39            | 0.00              | 428.39                 |
| 83513         | Gastos en Activos Intangibles                           | 0.00                  | 2,230.62          | 0.00              | 2,230.62               |
| <b>838</b>    | <b>Costos de Ventas y Cargos Calculados</b>             | <b>0.00</b>           | <b>43,345.82</b>  | <b>0.00</b>       | <b>43,345.82</b>       |
| 83806         | Gastos por Descargo de Bienes de Larga Duración         | 0.00                  | 150.00            | 0.00              | 150.00                 |
| 83811         | Amortización de Inversiones Intangibles                 | 0.00                  | 43,195.82         | 0.00              | 43,195.82              |
| <b>85</b>     | <b>Ingresos de Gestión</b>                              | <b>0.00</b>           | <b>0.00</b>       | <b>487,786.13</b> | <b>487,786.13</b>      |
| <b>856</b>    | <b>Ingresos por Transferencias Corrientes Recibidas</b> | <b>0.00</b>           | <b>0.00</b>       | <b>487,667.69</b> | <b>487,667.69</b>      |
| 85603         | Transferencias Corrientes de Aporte Fiscal              | 0.00                  | 0.00              | 487,667.69        | 487,667.69             |
| <b>857</b>    | <b>Ingresos por Transferencias de Capital Recibidas</b> | <b>0.00</b>           | <b>0.00</b>       | <b>118.44</b>     | <b>118.44</b>          |

**Tribunal de Etica Gubernamental**  
**BALANCE DE COMPROBACION**  
**Del 1 de Enero al 31 de Marzo del 2024**  
**(EN DOLARES)**

03/04/2024

Pag. 4 de 4

| CODIGO                  | CONCEPTO                                   | SALDO ANTERIOR    | DEBE                | HABER               | SALDO ACUMULADO   |
|-------------------------|--|-------------------|---------------------|---------------------|-------------------|
| 85701                   | Transferencias de Capital de Aporte Fiscal | 0.00              | 0.00                | 118.44              | 118.44            |
| <b>Sub Total Título</b> |  | <b>428,799.49</b> | <b>543,884.99</b>   | <b>487,786.13</b>   | <b>372,700.63</b> |
| <b>Total</b>            |  | <b>0.00</b>       | <b>3,252,991.83</b> | <b>3,252,991.83</b> | <b>0.00</b>       |

Lic. José Fernando Márquez Zelada

Jefe UFI



Licda. Alba Cecilia Santamaria de López

Contadora




Tribunal de Etica Gubernamental  
**ESTADO DE SITUACION FINANCIERA**  
al 31 de Marzo del 2024  
(EN DOLARES)

03/04/2024  
Pag. 1 de 2


| ACTIVOS  | Parcial           | Total             |
|--|-------------------|-------------------|
| <b>ACTIVOS CORRIENTES</b>                            |                   |                   |
| <b>FONDOS</b>  |                   | <b>27,514.91</b>  |
| <b>Disponibilidades</b>                              | <b>21,264.91</b>  |                   |
| Bancos Comerciales M/D                               | 4,064.90          |                   |
| Fondos Depósitos en Tesoro Público                   | 17,200.01         |                   |
| <b>Anticipos de Fondos</b>                           | <b>6,250.00</b>   |                   |
| Anticipos a Empleados                                | 6,250.00          |                   |
| <b>INVERSIONES FINANCIERAS</b>                       |                   | <b>123,751.94</b> |
| <b>Bienes y Servicios Pagados por Anticipado</b>     | <b>123,751.94</b> |                   |
| Seguros Pagados por Anticipado                       | 172,217.58        |                   |
| Amortizaciones Acumuladas                            | -48,465.64        |                   |
| <b>INVERSIONES EN EXISTENCIAS</b>                    |                   | <b>50,754.52</b>  |
| <b>Existencias Institucionales</b>                   | <b>50,754.52</b>  |                   |
| Productos Alimenticios Agropecuarios y Forestales    | 938.02            |                   |
| Materiales de Oficina, Productos de Papel e Impresos | 11,043.08         |                   |
| Productos Químicos, Combustibles y Lubricantes       | 20,111.21         |                   |
| Materiales de Uso o Consumo                          | 13,350.58         |                   |
| Bienes de Uso y Consumo Diversos                     | 5,311.63          |                   |
| <b>ACTIVOS NO CORRIENTES</b>                         |                   |                   |
| <b>FONDOS</b>  |                   |                   |
| <b>INVERSIONES FINANCIERAS</b>                       |                   | <b>335.48</b>     |
| <b>Inversiones Intangibles</b>                       | <b>335.48</b>     |                   |
| Derechos de Propiedad Intangible                     | 166,348.16        |                   |
| Amortizaciones Acumuladas                            | -166,012.68       |                   |
| <b>INVERSIONES EN BIENES DE USO</b>                  |                   | <b>218,746.42</b> |
| <b>Bienes Depreciables</b>                           | <b>218,746.42</b> |                   |
| Equipo de Transporte, Tracción y Elevación           | 240,988.02        |                   |
| Maquinaria, Equipo y Mobiliario Diverso              | 519,190.49        |                   |
| Depreciación Acumulada                               | -541,432.09       |                   |

Tribunal de Etica Gubernamental  
**ESTADO DE SITUACION FINANCIERA**  
 al 31 de Marzo del 2024  
 (EN DOLARES)

| ACTIVOS                                    | Parcial          | Total             |
|--|------------------|-------------------|
| INVERSIONES EN PROYECTOS Y PROGRAMAS       |                  |                   |
| <b>TOTAL ACTIVOS</b>                       |                  | <b>421,103.27</b> |
| PASIVOS                                    | Parcial          | Total             |
| <b>PASIVOS CORRIENTES</b>                  |                  |                   |
| <b>DEUDA CORRIENTE</b>                     |                  | <b>48,402.64</b>  |
| Depósitos de Terceros                      | 21,235.04        |                   |
| Depósitos Ajenos                           | 21,235.04        |                   |
| <b>Acreeedores Monetarios</b>              | <b>27,167.60</b> |                   |
| A. M. x Remuneraciones                     | 0.11             |                   |
| A.M. x Adquisiciones de Bienes y Servicios | 24,626.92        |                   |
| A.M. x Inversiones en Activos Fijos        | 2,540.57         |                   |
| <b>FINANCIAMIENTO DE TERCEROS</b>          |                  |                   |
| <b>PASIVOS NO CORRIENTES</b>               |                  |                   |
| <b>FINANCIAMIENTO DE TERCEROS</b>          |                  |                   |
| <b>PATRIMONIO ESTATAL</b>                  |                  | <b>372,700.63</b> |
| Patrimonio                                 | 428,799.49       |                   |
| Resultado del Ejercicio                    | -56,098.86       |                   |
| <b>TOTAL PASIVOS</b>                       |                  | <b>421,103.27</b> |

F.   
 \_\_\_\_\_  
**JEFE UFI**




F.   
 \_\_\_\_\_  
**CONTADOR**



Tribunal de Ética Gubernamental  
ESTADO DE RENDIMIENTO FINANCIERO  
Del 1 de Enero al 31 de Marzo del 2024  
(EN DOLARES)

| GASTOS DE GESTION                                       | CORRIENTE         | ANTERIOR    | INGRESOS DE GESTION                                     | CORRIENTE         | ANTERIOR    |
|---|-------------------|-------------|---|-------------------|-------------|
| <b>Gastos en Personal</b>                               | <b>416,781.10</b> | <b>0.00</b> | <b>Ingresos por Transferencias Corrientes Recibidas</b> | <b>487,667.69</b> | <b>0.00</b> |
| Remuneraciones Personal Permanente                      | 62,462.60         | 0.00        | Transferencias Corrientes de Aporte Fiscal              | 487,667.69        | 0.00        |
| Remuneraciones Personal Eventual                        | 299,472.36        | 0.00        | <b>Ingresos por Transferencias de Capital Recibidas</b> | <b>118.44</b>     | <b>0.00</b> |
| Contrib. Patronales a Inst. de Seguridad Social Pública | 13,760.45         | 0.00        | Transferencias de Capital de Aporte Fiscal              | 118.44            | 0.00        |
| Contrib. Patronales a Inst de Seguridad Social Privadas | 29,812.93         | 0.00        | <b>SUB TOTAL INGRESOS</b>                               | <b>487,786.13</b> | <b>0.00</b> |
| Indemnizaciones   | 11,272.76         | 0.00        | <b>RESULTADO DEL EJERCICIO</b>                          | <b>56,098.86</b>  | <b>0.00</b> |
| <b>Gastos en Bienes de Consumo y Servicios</b>          | <b>81,099.06</b>  | <b>0.00</b> | <b>TOTAL DE INGRESOS DE GESTION</b>                     | <b>543,884.99</b> | <b>0.00</b> |
| Productos Alimenticios, Agropecuarios y Forestales      | 787.71            | 0.00        |   |                   |             |
| Materiales de Oficina, Productos de Papel e Impresos    | 922.70            | 0.00        |   |                   |             |
| Productos Químicos, Combustibles y Lubrificantes        | 2,076.09          | 0.00        |   |                   |             |
| Minerales y Productos Derivados                         | 14.40             | 0.00        |   |                   |             |
| Materiales de Uso o Consumo                             | 866.98            | 0.00        |   |                   |             |
| Bienes de Uso y Consumo Diverso                         | 912.84            | 0.00        |   |                   |             |
| Servicios Básicos                                       | 10,106.36         | 0.00        |   |                   |             |
| Mantenimiento y Reparación                              | 8,933.58          | 0.00        |   |                   |             |
| Servicios Comerciales                                   | 21,240.99         | 0.00        |   |                   |             |
| Otros Servicios y Arrendamientos Diversos               | 1,287.81          | 0.00        |   |                   |             |
| Arrendamientos y Derechos                               | 33,173.10         | 0.00        |   |                   |             |
| Pasajes y Viáticos                                      | 776.50            | 0.00        |   |                   |             |
| <b>Gastos en Bienes Capitalizables</b>                  | <b>2,659.01</b>   | <b>0.00</b> |   |                   |             |
| Maquinaria, Equipo y Mobiliario Diverso                 | 428.39            | 0.00        |   |                   |             |
| Gastos en Activos Intangibles                           | 2,230.62          | 0.00        |   |                   |             |
| <b>Costos de Ventas y Cargos Calculados</b>             | <b>43,345.82</b>  | <b>0.00</b> |   |                   |             |
| Gastos por Descargo de Bienes de Larga Duración         | 150.00            | 0.00        |   |                   |             |
| Amortización de Inversiones Intangibles                 | 43,195.82         | 0.00        |   |                   |             |
| <b>SUB TOTAL GASTOS</b>                                 | <b>543,884.99</b> | <b>0.00</b> |   |                   |             |

F.   
CONTADOR  
Silvia Cecilia Sandoval de López

F.   
JEFENUEFI  
Lic. José Francisco Fernández

Tribunal de Etica Gubernamental  
 ESTADO DE FLUJOS DE EFECTIVO  
 Del 1 de Enero al 31 de Marzo del 2024  
 (EN DOLARES)

| ESTRUCTURA                              | CORRIENTE        | ANTERIOR         |
|---|------------------|------------------|
| <b>DISPONIBILIDADES INICIALES</b>       | <b>16,093.44</b> | <b>11,546.94</b> |
| DISPONIBILIDADES INICIALES              | 16,093.44        | 11,546.94        |
| <b>RESULTADO OPERACIONAL NETO</b>       | <b>29.87</b>     | <b>47.57</b>     |
| FUENTES DE ACTIVIDADES OPERACIONALES    | 792,859.62       | 680,336.43       |
| USOS DE ACTIVIDADES OPERACIONALES       | 792,829.75       | 680,288.86       |
| <b>RESULTADO NO OPERACIONAL NETO</b>    | <b>5,141.60</b>  | <b>885.04</b>    |
| FUENTES DE ACTIVIDADES NO OPERACIONALES | 18,939.89        | 0.00             |
| FUENTES DE ACTIVIDADES NO OPERACIONALES | 0.00             | 33,362.20        |
| USOS DE ACTIVIDADES NO OPERACIONALES    | 13,798.29        | 32,477.16        |
| <b>DISPONIBILIDAD FINAL</b>             | <b>21,264.91</b> | <b>12,479.55</b> |

F.

JEFE UFI

*Dr. Juan Francisco Martínez*



F.

CONTADOR

*Alba Cecilia Santamaría de López*





FLUJOS DE EFECTIVO-COMPOSICION-

Del 1 de Enero al 31 de Marzo del 2024

(EN DOLARES)

| FUENTES   | CORRIENTE         | ANTERIOR          | USOS  | CORRIENTE         | ANTERIOR          |
|---|-------------------|-------------------|---|-------------------|-------------------|
| <b>ACTIVIDADES OPERACIONALES</b>                  | <b>792,859.62</b> | <b>680,336.43</b> | <b>ACTIVIDADES OPERACIONALES</b>            | <b>792,829.75</b> | <b>680,288.86</b> |
| D.M. x Transferencias Corrientes de Aporte Fiscal | 487,667.69        | 510,515.08        | A. M. x Remuneraciones                      | 416,780.99        | 456,034.57        |
| D.M. x Transferencias de Capital de Aporte Fiscal | 118.44            | 239.99            | A.M. x Adquisiciones de Bienes y Servicios  | 70,856.83         | 54,432.03         |
| D.M. x Operaciones de Ejercicios Anteriores       | 305,073.49        | 169,581.36        | A.M. x Inversiones en Activos Fijos         | 118.44            | 239.99            |
| <b>ACTIVIDADES NO OPERACIONALES</b>               | <b>10,939.89</b>  | <b>33,362.20</b>  | A.M. x Operaciones de Ejercicios Anteriores | 305,073.49        | 169,582.27        |
| Depósitos Ajenos                                  | 15,484.76         | 31,123.27         | <b>ACTIVIDADES NO OPERACIONALES</b>         | <b>13,798.29</b>  | <b>33,477.16</b>  |
| Depósitos Retenciones Fiscales                    | 1,879.17          | 1,248.21          | Depósitos Ajenos                            | 10,343.16         | 30,238.23         |
| Anticipo de Impuesto Retenido IVA                 | 1,575.96          | 990.72            | Depósitos Retenciones Fiscales              | 1,879.17          | 1,248.21          |
|   |                   |                   | Anticipo de Impuesto Retenido IVA           | 1,575.96          | 990.72            |
| <b>TOTAL FUENTES</b>                              | <b>811,799.51</b> | <b>713,698.63</b> | <b>AUMENTO NETO DE DISPONIBILIDADES</b>     | <b>811,799.51</b> | <b>713,698.63</b> |
|   |                   |                   | <b>TOTAL USOS</b>                           | <b>811,799.51</b> | <b>713,698.63</b> |

**TRIBUNAL DE ETICA GUBERNAMENTAL**  
**EJECUCION PRESUPUESTARIA DE EGRESOS**

**Reporte Acumulado Del 1 de Enero al 31 de Marzo del 2024**  
**(EN DOLARES)**

| <b>CODIGO</b> | <b>CONCEPTO</b>   | <b>CREDITO<br/>PRESUPUESTARIO</b> | <b>DEVENGADO</b> | <b>SALDO<br/>PRESUPUESTARIO</b> |
|---------------|---|-----------------------------------|------------------|---------------------------------|
| 51            | Remuneraciones  | 2,162,013.00                      | 416,781.10       | 1,745,231.90                    |
| 511           | Remuneraciones Permanentes                              | 259,052.60                        | 62,462.60        | 196,590.00                      |
| 51101         | Sueldos   | 251,462.60                        | 62,462.60        | 189,000.00                      |
| 51103         | Aguinaldos  | 2,740.00                          | 0.00             | 2,740.00                        |
| 51105         | Dietas  | 1,200.00                          | 0.00             | 1,200.00                        |
| 51107         | Beneficios Adicionales                                  | 3,650.00                          | 0.00             | 3,650.00                        |
| 512           | Remuneraciones Eventuales                               | 1,587,801.29                      | 299,472.36       | 1,288,328.93                    |
| 51201         | Sueldos   | 1,489,431.29                      | 299,472.36       | 1,189,958.93                    |
| 51203         | Aguinaldos  | 42,160.00                         | 0.00             | 42,160.00                       |
| 51207         | Beneficios Adicionales                                  | 56,210.00                         | 0.00             | 56,210.00                       |
| 514           | Contribuciones Patronales a Inst de Seg Social Públicas | 77,103.43                         | 13,760.45        | 63,342.98                       |
| 51401         | Por Remuneraciones Permanentes                          | 4,275.00                          | 900.00           | 3,375.00                        |
| 51402         | Por Remuneraciones Eventuales                           | 72,828.43                         | 12,860.45        | 59,967.98                       |
| 515           | Contribuciones Patronales a Inst de Seg Social Privadas | 147,345.68                        | 29,812.93        | 117,532.75                      |
| 51501         | Por Remuneraciones Permanentes                          | 22,007.48                         | 5,465.48         | 16,542.00                       |
| 51502         | Por Remuneraciones Eventuales                           | 125,338.20                        | 24,347.45        | 100,990.75                      |
| 517           | Indemnizaciones   | 11,275.00                         | 11,272.76        | 2.24                            |
| 51702         | Al Personal de Servicios Eventuales                     | 11,275.00                         | 11,272.76        | 2.24                            |
| 519           | Remuneraciones Diversas                                 | 79,435.00                         | 0.00             | 79,435.00                       |
| 51999         | Remuneraciones Diversas                                 | 79,435.00                         | 0.00             | 79,435.00                       |
| 54            | Adquisiciones de Bienes y Servicios                     | 783,330.00                        | 95,483.75        | 687,846.25                      |
| 541           | Bienes de Uso y Consumo                                 | 98,124.40                         | 19,965.41        | 78,158.99                       |
| 54101         | Productos Alimenticios para Personas                    | 10,000.00                         | 498.97           | 9,501.03                        |
| 54104         | Productos Textiles y Vestuarios                         | 5,500.00                          | 0.00             | 5,500.00                        |
| 54105         | Productos de Papel y Cartón                             | 12,010.00                         | 378.77           | 11,631.23                       |
| 54107         | Productos Químicos                                      | 1,750.00                          | 236.26           | 1,513.74                        |
| 54109         | Llantas y Neumáticos                                    | 4,000.00                          | 0.00             | 4,000.00                        |
| 54110         | Combustibles y Lubricantes                              | 18,000.00                         | 18,000.00        | 0.00                            |
| 54111         | Minerales no Metálicos y Productos Derivados            | 14.40                             | 14.40            | 0.00                            |
| 54113         | Materiales e Instrumental de Laboratorios y uso Médico  | 1,250.00                          | 0.00             | 1,250.00                        |
| 54114         | Materiales de Oficina                                   | 14,900.00                         | 47.75            | 14,852.25                       |
| 54115         | Materiales Informáticos                                 | 6,500.00                          | 511.16           | 5,988.84                        |
| 54116         | Libros , Textos, Utiles de Enseñanza y Publicaciones    | 6,100.00                          | 0.00             | 6,100.00                        |
| 54118         | Herramientas, Repuestos y Accesorios                    | 500.00                            | 93.61            | 406.39                          |
| 54119         | Materiales Eléctricos                                   | 1,040.00                          | 48.50            | 991.50                          |
| 54199         | Bienes de Uso y Consumo Diversos                        | 16,560.00                         | 135.99           | 16,424.01                       |
| 542           | Servicios Básicos                                       | 75,015.17                         | 10,106.36        | 64,908.81                       |

**TRIBUNAL DE ETICA GUBERNAMENTAL**  
**EJECUCION PRESUPUESTARIA DE EGRESOS**

**Reporte Acumulado Del 1 de Enero al 31 de Marzo del 2024**  
**(EN DOLARES)**

| <b>CODIGO</b> | <b>CONCEPTO</b>                                   | <b>CREDITO<br/>PRESUPUESTARIO</b> | <b>DEVENGADO</b> | <b>SALDO<br/>PRESUPUESTARIO</b> |
|---------------|---|-----------------------------------|------------------|---------------------------------|
| 54201         | Servicios de Energía Eléctrica                    | 39,796.06                         | 7,654.90         | 32,141.16                       |
| 54202         | Servicios de Agua                                 | 5,189.54                          | 893.43           | 4,296.11                        |
| 54203         | Servicios de Telecomunicaciones                   | 29,029.57                         | 1,558.03         | 27,471.54                       |
| 54204         | Servicios de Correos                              | 1,000.00                          | 0.00             | 1,000.00                        |
| 543           | Servicios Generales y Arrendamientos              | 545,590.43                        | 64,635.48        | 480,954.95                      |
| 54301         | Mantenimientos y Reparaciones de Bienes Muebles   | 28,040.00                         | 1,782.14         | 26,257.86                       |
| 54302         | Mantenimientos y Reparaciones de Vehículos        | 30,000.00                         | 7,151.44         | 22,848.56                       |
| 54305         | Servicios de Publicidad                           | 5,600.00                          | 0.00             | 5,600.00                        |
| 54306         | Servicios de Vigilancia                           | 67,000.00                         | 11,403.64        | 55,596.36                       |
| 54307         | Servicios de Limpiezas y Fumigaciones             | 44,258.50                         | 6,729.06         | 37,529.44                       |
| 54310         | Servicios de Alimentación                         | 90,700.00                         | 3,108.29         | 87,591.71                       |
| 54313         | Impresiones, Publicaciones y Reproducciones       | 15,000.00                         | 0.00             | 15,000.00                       |
| 54316         | Arrendamiento de Bienes Muebles                   | 10,459.12                         | 910.00           | 9,549.12                        |
| 54317         | Arrendamiento de Bienes Inmuebles                 | 193,600.00                        | 32,263.10        | 161,336.90                      |
| 54399         | Servicios Generales y Arrendamientos Diversos     | 60,932.81                         | 1,287.81         | 59,645.00                       |
| 544           | Pasajes y Viáticos                                | 3,000.00                          | 776.50           | 2,223.50                        |
| 54401         | Pasajes al Interior                               | 5.50                              | 5.50             | 0.00                            |
| 54403         | Viáticos por Comisión Interna                     | 2,994.50                          | 771.00           | 2,223.50                        |
| 545           | Consultorías, Estudios e Investigaciones          | 61,600.00                         | 0.00             | 61,600.00                       |
| 54505         | Servicios de Capacitación                         | 43,100.00                         | 0.00             | 43,100.00                       |
| 54599         | Consultorías, Estudios e Investigaciones Diversas | 18,500.00                         | 0.00             | 18,500.00                       |
| 55            | Gastos Financieros y Otros                        | 155,841.00                        | 0.00             | 155,841.00                      |
| 555           | Impuestos, Tasas y Derechos                       | 841.00                            | 0.00             | 841.00                          |
| 55507         | Tasas   | 841.00                            | 0.00             | 841.00                          |
| 556           | Seguros, Comisiones y Gastos Bancarios            | 155,000.00                        | 0.00             | 155,000.00                      |
| 55601         | Primas y Gastos de Seguros de Personas            | 140,000.00                        | 0.00             | 140,000.00                      |
| 55602         | Primas y Gastos de Seguros de Bienes              | 15,000.00                         | 0.00             | 15,000.00                       |
| 61            | Inversiones en Activos Fijos                      | 44,070.00                         | 2,659.01         | 41,410.99                       |
| 611           | Bienes Muebles                                    | 9,520.00                          | 428.39           | 9,091.61                        |
| 61101         | Mobiliarios                                       | 4,091.61                          | 0.00             | 4,091.61                        |
| 61102         | Maquinarias y Equipos                             | 5,000.00                          | 0.00             | 5,000.00                        |
| 61104         | Equipos Informáticos                              | 428.39                            | 428.39           | 0.00                            |
| 614           | Intangibles                                       | 34,550.00                         | 2,230.62         | 32,319.38                       |

**TRIBUNAL DE ETICA GUBERNAMENTAL  
EJECUCION PRESUPUESTARIA DE EGRESOS**

**Reporte Acumulado Del 1 de Enero al 31 de Marzo del 2024  
(EN DOLARES)**

| <b>CODIGO</b> | <b>CONCEPTO</b>                   | <b>CREDITO<br/>PRESUPUESTARIO</b> | <b>DEVENGADO</b>  | <b>SALDO<br/>PRESUPUESTARIO</b> |
|---------------|-----------------------------------|-----------------------------------|-------------------|---------------------------------|
| 61403         | Derechos de Propiedad Intelectual | 34,550.00                         | 2,230.62          | 32,319.38                       |
|               | <b>Total Rubro</b>                | <b>3,145,254.00</b>               | <b>514,923.86</b> | <b>2,630,330.14</b>             |
|               | <b>Total Cuenta</b>               | <b>3,145,254.00</b>               | <b>514,923.86</b> | <b>2,630,330.14</b>             |
|               | <b>Total Especifico</b>           | <b>3,145,254.00</b>               | <b>514,923.86</b> | <b>2,630,330.14</b>             |

F.

JEFE UFI

*Dr. José Román Méndez*



F.

CONTADOR

*Alba Cecilia Santamaría de López*

